MEMORIA

MEMORIA SEMÁNTICA

Memoria

1

Nivel de dificultad: medio

Instrucciones: pídale que complete las siguientes frases:

- ✓ El abeto es un

- ✓ La tercera letra del abecedario es la

2

Nivel de dificultad: alto

MEMORIA SEMÁNTICA/EPISÓDICA

Instrucciones: explíquele que van a realizar un ejercicio de memoria acerca de personas conocidas de diferentes ámbitos. Pregúntele quiénes fueron, a qué se dedicaban o qué rasgos más característicos recuerda.

- ✓ Lola Flores "La Faraona"
- ✓ Estrellita Castro
- ✓ Juan XXIII
- ✔ Federico García Lorca
- ✓ Napoleón Bonaparte
- ✔ Paco Martínez Soria
- ✓ Pinito del Oro
- ✓ Manolete
- ✓ Carlos Gardel
- ✓ Carmen Amaya
- ✓ Juan de Borbón
- ✓ Juanito Valderrama
- ✓ Gandhi
- ✓ Mozart
- ✓ Calderón de la Barca
- ✓ Isaac Newton

- ✓ Zarra
- ✓ Pablo Picasso
- ✓ Sócrates
- ✓ Alfonso X "el sabio"
- Miguel de Cervantes
- ✔ Pepe Isbert
- ✓ María Callas
- ✓ John Wayne
- ✓ Coco Chanel
- ✓ Salvador Dalí
- ✓ Lenin
- ✓ Gaudí
- ✓ Ava Gadner
- ✓ Teresa de Calcuta
- Rasputín
- ✔ Pío XII

MEMORIA BIOGRÁFICA

Nivel de dificultad: bajo

Material: fotografía de personas muy significativas para él/ella.

Instrucciones: busque una fotografía en la que aparezcan personas (amigos, familiares, conocidos) que tengan relación con él/ella.

Pídale que recuerde el nombre y parentesco de las personas que aparecen en la fotografía, el lugar o situación en la que se realizó y qué recuerdos le trae.

Pegar aquí la fotografía

Nombre y apellidos:	Fecha	
---------------------	-------	--

MEMORIA BIOGRÁFICA

Nivel de dificultad: medio-alto

ersonal, h	e empirq	w w.5	in aconteci



5

MEMORIA DE TRABAJO

Nivel de dificultad: medio-alto

Instrucciones: pídale que escriba los meses del año a la inversa, es decir, empezando por diciembre y acabando por enero.

Léale una a una las siguientes palabras del recuadro inferior y pídale que las deletree al revés, empezando por la última letra y acabando por la primera.

- 12- Diciembre
- 11-
- 10-
 - 9-
 - 8-
 - 7-
 - 6-
 - 5-
 - 4-
 - 3-
 - 2-
 - 1- Enero
- ✓ TREN
- ✓ GALLO
- ✓ RUEDA
- ✓ CERILLA
- ✓ NIEBLA
- ✓ MENTA
- ✓ DISCO
- ✓ OVEJA

- ✓ VASO
- ✓ RANA
- ✓ DEDO
- ✓ LANA
- ✓ SACO
- ✓ MOTA
- ✓ CONO
- ✓ LORO

6

MEMORIA DE TRABAJO/LENGUAJE

Nivel de dificultad: bajo-medio

Instrucciones: lea cada serie de números o de palabras con voz clara asegurándose de que la persona está atenta y a continuación pídale que los repita:

- **√** 4-3-2
- **√** 6-5-4
- **√** 7-1-2
- **9**-3-0
- **√** 6-3-1
- **√** 4-5-9
- **✓** 1-7-6
- **√** 2-3-2
- **✓** 4-3-4
- **√** 6-3-2
- **√** 5-9-8-9
- **✓** 2-3-5-1
- **✓** 5-1-0-3
- **✓** 4-7-1-2
- **✓** 1-6-9-4

- ✓ Silla-jueves-luna
- ✓ Disco-techo-pera
- ✓ Santo-rana-sastre
- ✓ Litro-pelo-sidra
- ✓ Carta-misa-corcho
- ✓ Gato-uvas-noche
- ✓ Senda-martes-nube
- ✓ Seta-barco-limón
- ✓ Lápiz-toro-gota
- ✔ Dedal-maceta-perro
- ✓ Manta-libro-rosa
- ✓ Sello-col-ducha
- ✓ Tomo-río-pata
- ✔ Pera-leche-grito
- ✓ Suelo-leña-semilla

MEMORIA DE TRABAJO/LENGUAJE

Nivel de dificultad: medio

Instrucciones: léale la siguientes frases una a una y a continuación pídale que la repita:

- ✓ El melón es una fruta muy refrescante
- ✓ Coge el paraguas porque está lloviendo
- ✓ Tengo que salir a comprar el pan
- ✓ Los domingos vamos a la casa de la sierra
- ✓ Hoy el tren ha llegado con retraso
- ✓ Mis nietos irán de excursión al campo
- ✓ Vamos a comer al restaurante
- ✓ Este invierno ha nevado mucho
- ✓ Se ha estropeado el ascensor
- ✓ Iremos a misa de ocho
- ✓ Cogeremos un taxi para ir al ambulatorio
- ✓ La ensalada es un plato muy ligero
- ✓ He ganado la partida de ajedrez
- ✓ Saldremos a pasear por el parque
- ✓ Tengo que comprarle un regalo a mi hija
- ✓ Están restaurando la iglesia del pueblo
- ✓ Me gusta llevar los zapatos bien lustrados
- ✓ El concierto del sábado fue una maravilla
- ✓ Han recogido un premio en el ateneo
- ✓ El azúcar se extrae de una caña

8

MEMORIA BIOGRÁFICA

Nivel de dificultad: bajo-medio

Instrucciones: pídale que le explique lo que recuerda de los siguientes acontecimientos familiares.

Pídale que explique lo que recuerda de los siguientes acontecimientos históricos.

- ✓ La casa donde vivió durante su infancia
- ✓ El pueblo, ciudad o barrio donde residía
- ✔ Las Navidades de la infancia
- ✓ La juventud
- ✓ Las fiestas mayores y/o verbenas
- ✓ El servicio militar o el servicio social
- ✓ El día de su boda
- ✔ El nacimiento y/o la infancia de sus hijos
- ✓ Su etapa laboral
- ✔ La jubilación
- ✓ La guerra civil española
- ✓ La segunda guerra mundial
- ✓ La postguerra
- ✔ La llegada de la democracia
- ✓ La monarquía española

9

MEMORIA EPISÓDICA

Nivel de dificultad: medio-alto

Material: unas llaves, una caja, una postal, un libro, una lupa, una bolsa de plástico de supermercado, un pañuelo.

Instrucciones: lea las siguientes órdenes con voz clara asegurándose de que la persona está atenta a sus indicaciones:

Proporcione la postal y el libro

- ✔ Ponga la postal dentro del libro y ciérrelo
- ✓ ¿Qué ha puesto dentro del libro?

Proporcione la lupa y el pañuelo

- ✔ Envuelva la lupa con el pañuelo
- ✓ ¿Qué hay dentro del pañuelo?

Proporcione la caja y las llaves

- ✔ Ponga las llaves dentro de la caja
- ✓ ¿Qué hay dentro de la caja?

Proporcione la caja, las llaves y la bolsa del supermercado

- ✔ Ponga las llaves dentro de la caja y póngala dentro de la bolsa
- ✓ ¿Qué hay dentro de la bolsa?
- ✓ ¿Y dentro de la caja?

10

10

MEMORIA EPISÓDICA

Nivel de dificultad: alto

Instrucciones: lea el siguiente texto más de una vez, detenidamente y asegurándose de que la persona está atenta. Comente el texto con él/ella para facilitar su recuerdo. A continuación formúlele las siguientes preguntas:

Juan y Teresa han decidido celebrar sus bodas de oro organizando una cena para sus familiares. Esta tarde han ido al mercado municipal a comprar los alimentos necesarios para preparar un menú a gusto de todos. De primer plato prepararán huevos rellenos y de segundo besugo al horno. De postre han encargado una tarta de chocolate y nueces con cincuenta velas. Los invitados llegarán a partir de las nueve de la noche con la bebida y los regalos para Juan y Teresa.

- ✓ ¿Recuerda el nombre de los personajes de este texto?
- ✓ ¿Qué celebran?
- ✓ ¿Cómo lo celebran?
- ✓ ¿A quién han invitado?
- ✓ ¿Dónde han ido a comprar los alimentos para la cena?
- ✓ ¿Qué hay de menú?
- ✓ ¿A qué hora llegarán los invitados?

Memoria

11

MEMORIA EPISÓDICA

Nivel de dificultad: medio-alto

Material: un limón, un plátano, una galleta, una rebanada de pan, una botella de leche.

Instrucciones: disponga todo el material encima de la mesa y siga las siguientes indicaciones:

Denomine y comenten separadamente y con detalle las características de cada uno de los elementos (por ejemplo, el limón es el fruto del limonero, es un cítrico, de color amarillo, de sabor ácido que se usa para hacer limonadas, aderezar comidas...).

Deje que manipule cada uno de los elementos mientras lo están comentando.

A continuación, pídale que observe todos los elementos y dígale: "Fíjese bien, que luego le pediré que los recuerde".

Retire el material para que no pueda verlo.

Pregúntele:

✓ ¿Qué había en la mesa?

Puede ayudarle con preguntas como: ¿Había alguna fruta? ¿Había algo para beber? ¿Había algún producto hecho con harina?...

Nombre y apellidos: . . .

12

MEMORIA EPISÓDICA

Nivel de dificultad: medio-alto

Material: un vaso, un plato, un peine, una pastilla de jabón, unos calcetines, un gorro.

Instrucciones: disponga todo el material encima de la mesa y siga las siguientes indicaciones:

Denomine y comenten separadamente y con detalle las características de cada uno de los elementos (por ejemplo, un vaso es un recipiente que utilizamos para beber, suele ser de cristal, puede ser de diferentes tamaños, suele estar en la cocina, se usa diariamente...).

Deje que manipule cada uno de los elementos mientras lo están comentando.

Agrupe los elementos en tres categorías comentando la relación entre los objetos: utensilios que usamos para comer: plato y vaso; elementos que usamos para la higiene: peine y jabón; y prendas de vestir: calcetines y gorro.

A continuación, pídale que observe todos los elementos y dígale: "Fíjese bien, que luego le pediré que los recuerde".

Retire el material para que no pueda verlo.

Pregúntele:

✓ ¿Qué había en la mesa?

Puede ayudarle con preguntas como: ¿Había alguna prenda de vestir? ¿Dónde la llevamos puesta? ...

14

MEMORIA EPISÓDICA

Nivel de dificultad: medio-alto

Material: tres fotografías (de revistas, periódico...) de personas populares conocidas por él/ella.

Instrucciones: disponga las tres fotografías encima de la mesa (a la izquierda, en el centro y a la derecha) y siga las siguientes indicaciones:

Comenten detalladamente cada una de las fotografías: quién es el personaje, cuál es su nombre, a qué se dedica, por qué es conocido por él/ella; puede comentar otros detalles como su indumentaria, datos sobre su historia personal...

Pídale que se fije dónde está colocada cada una de las fotografías, cuál está a la izquierda, en el centro y a la derecha.

A continuación, pídale que observe las tres fotografías y dígale: "Fíjese bien porque luego le pediré que recuerde las personas de estas fotografías y dónde están colocadas".

Deles la vuelta para que no pueda verlas, manteniendo cada una en la misma posición.


Pregúntele:

- ✓ ¿Qué personas aparecían en las fotografías que hemos estado comentando?
- ✔ En la fotografía situada a la izquierda, ¿qué persona había?
- ✓ ¿Qué persona había en la de la derecha?
- ✓ ¿Y en el centro?

MEMORIA SEMÁNTICA

Nivel de dificultad: medio

Instrucciones: pídale que observe los siguientes objetos y que marque aquellos que pueden romperse si se caen al suelo.





©Copyright 2004 Fundació ACE. Institut Català de Neurociències Aplicades. Reservados todos los derechos. Se autoriza el uso de esta ficha exclusivamente con fines terapéuticos. La adaptación o la traducción de este documento sin una autorización previa y por escrito están prohibidas, excepto por lo establecido en las leyes de propiedad intelectual.

©Copyright Editorial Glosa respecto a ilustraciones y fotografías. El copyright es cedido sin ánimo de lucro a Fundació ACE. Institut Català de Neurociències Aplicades para que lo administre según las condiciones descritas en el párrafo anterior.

Nombre y apellidos: .		Fecha	
-----------------------	--	-------	--

16

MEMORIA BIOGRÁFICA

Nivel de dificultad: bajo-medio

Instrucciones: explíquele que van a realizar un ejercicio sobre su familia. Pídale que le diga el nombre de sus padres, hermanos, esposo/a, hijos y nietos...

~	Mi nombre es
~	Mi padre:
~	Mi madre:
/	Mis hermanos/as:
~	Mi esposo/a:
~	Mis hijos/as:
~	Mis nietos/as:
~	Otros familiares:

Memoria

17

MEMORIA EPISÓDICA

Nivel de dificultad: medio

Instrucciones: pídale que observe el siguiente menú asegurándose de que la persona está atenta y siga las siguientes instrucciones:

Menú

Sopa de cebolla	Pechuga de pollo	Flan de huevo
Primer plato	Segundo plato	Postre

Comenten detalladamente cada uno de los platos que componen el menú: cómo están elaborados, con qué ingredientes, por qué se toman de primero, segundo o postre, si son de su agrado...

A continuación, dígale: "Fíjese bien porque luego le pediré que recuerde qué había de primero, de segundo y de postre".

Tape el menú para que no pueda verlo.

Pregúntele:

- ✓ ¿Qué había de primero?, ¿había sopa o había arroz?
- ✓ ¿Qué había de segundo?, ¿era carne o pescado?
- ✓ ¿Y de postre?, ¿era fruta o era flan?

Memoria

18

MEMORIA EPISÓDICA

Nivel de dificultad: bajo-medio

Material: una naranja, un plátano, una cabeza de ajos.

Instrucciones: disponga el material encima de la mesa y pídale que:

Denomine y observe con detalle y comentando con él/ella las características de cada uno de los alimentos (color, tamaño, forma, si es fruta o verdura, procedencia...).

Deje que manipule cada uno de los alimentos mientras los están comentando.

A continuación, pídale que observe todos los alimentos y dígale: "Fíjese bien, que luego le pediré que los recuerde".

Retire el material para que no pueda verlo.

Pregúntele:

✓ ¿Qué había en la mesa?

Puede ayudarle con preguntas como: ¿Había alguna fruta? ¿Había algún alimento de forma alargada? ¿Qué había de color amarillo? ...

Memoria

19

MEMORIA EPISÓDICA

Nivel de dificultad: bajo-medio

Material: un mechero, una cuchara de café, una pinza de tender, un cepillo de dientes, unas cerillas y unas tijeras.

Instrucciones: disponga encima de la mesa solamente el mechero, el cepillo de dientes y las tijeras manteniendo oculto el resto del material. A continuación, siga las siguientes indicaciones:

Denomine y observe con detalle y comentando con él/ella las características de cada uno de los tres elementos (qué es, para qué sirve, de qué material es...).

Deje que manipule cada uno de los elementos mientras los están comentando.

A continuación, pídale que observe los tres elementos y dígale: "Fíjese bien, que luego le pediré que los recuerde".

Retire el material para que no pueda verlo.

Espere unos segundos y a continuación disponga encima de la mesa los seis elementos que se indican en el apartado del material en el orden mencionado.

Pídale que observe atentamente todos los elementos. Pregúntele:

✓ "¿Cuáles son los objetos de los que hemos estado hablando?" O
bien, "de estos objetos, ¿recuerda cuáles había antes?"

20

MEMORIA SEMÁNTICA

Nivel de dificultad: bajo

Instrucciones: pídale que continúe los fragmentos de las siguientes canciones:

✓ Amapola, lindísima	
✓ Mirando al mar	
✔ Por el camino verde	
✔ Cuando en la playa, la bella Lola	
✔ Reloj detén tu camino	
✓ Uno de enero, dos de febrero	
✔ Pichi, es el chulo que castiga	
✔ María de la O, que desgrasiaíta	
✓ Fumando espero	
✓ Asturias patria querida	
✓ Soy minero	
✔ Bésame, bésame mucho	
✓ Pisa morena, pisa con garbo	
✓ Pero mira cómo beben	

21

MEMORIA EPISÓDICA

Nivel de dificultad: alto

Instrucciones: pídale que observe atentamente la siguiente fotografía y siga las siguientes indicaciones, asegurándose de que la persona está atenta.



Léale el siguiente texto:

Rosa Pérez es natural de Segovia. Está casada y tiene dos hijos gemelos. Es enfermera en una clínica dental de Segovia y su marido, Manuel, es mecánico en un taller de reparación de coches.

Comenten cada uno de los datos personales de la señora Rosa Pérez utilizando facilitadores del recuerdo como: se llama Rosa como la flor; es de Segovia, la ciudad del acueducto; tiene hijos gemelos; trabaja en el área sanitaria de enfermera con un dentista; su marido repara coches en un taller, es un buen mecánico.

Tape el texto y pregúntele:

✓ ¿Cómo se llama esta señora? ¿De dónde es? ¿Está casada? ¿Tiene hijos? ¿Cuántos? ¿A qué se dedica? ¿Dónde trabaja? ¿Y su marido?

22

MEMORIA EPISÓDICA

Nivel de dificultad: medio-alto

Instrucciones: explíquele que van a realizar un ejercicio de memoria acerca de su domicilio y dígale que:

✓ Vamos a hablar de su dormitorio:

Recuerde: ¿Qué hay encima de su cama? ¿Qué hay colgado en la cabecera de la cama? ¿Tiene un tocador? ¿Y espejo? ¿Tiene alguna ventana? ¿Dónde está situada? ¿Tiene armario dentro de la habitación? ¿Qué hay encima de la mesita de noche?

✓ Vamos a hablar de su cuarto de baño:

Recuerde: ¿Tiene plato de ducha o bañera? ¿Tiene cortina de ducha? ¿Cómo es? ¿Cómo son los azulejos? ¿Tiene armario? ¿Puede recordar alguna cosa que guarde dentro? ¿Puede recordar la forma del espejo?

✓ Vamos a hablar de su sala de estar o comedor:

Recuerde: ¿Cómo es la mesa? ¿Cuántas sillas tiene? ¿Tiene librería? ¿Y aparador? ¿Tiene algún cuadro? ¿Recuerda qué hay en el cuadro? ¿Recuerda cómo son las lámparas? ¿Tiene televisor? ¿De qué color es el sofá o el sillón? ¿Tiene alguna fotografía?

MEMORIA BIOGRÁFICA

Memoria

23

Nivel de dificultad: bajo-medio

Instrucciones: comenten los siguientes temas y pídale que le explique sus experiencias personales acerca de cada uno de ellos y su evolución.

- ✓ El sereno o el vigilante
- ✓ El pregonero
- ✓ La radio
- ✓ La televisión
- ✓ La nevera
- ✓ La lavadora
- ✓ Las lecherías
- ✓ Los economatos
- ✓ Las cartillas de racionamiento
- ✓ Los sindicatos de los pueblos
- ✓ El cine
- ✓ La música
- ✓ Los deportes
- ✓ Los medios de transporte

Memoria

24

MEMORIA SEMÁNTICA

Nivel de dificultad: bajo-medio

Instrucciones: explíquele que van a realizar un ejercicio relacionado con las festividades del año.

Pregúntele qué se celebra el:

	11 de enero	Día de año nue	vo / Pascua Florida	
•	/ I de enero	Dia de ano nue	evo / Pascua Fiorida	

- ✓ Viernes santo Navidad / Semana Santa
- ✓ 24 de junio Santa Lucía / San Juan
- ✓ 15 de agosto La Asunción de María / La Candelaria
- ✓ 12 de octubre San Pedro / Virgen del Pilar
- 🗸 1 de noviembre San Pancracio / Todos los Santos
- ✓ 8 de diciembre La Inmaculada Concepción / Año nuevo
- ✓ 24 de diciembre Nochebuena / Nochevieja
- ✓ 25 de diciembre San Esteban / Navidad
- 🗸 31 de diciembre Viernes santo / Nochevieja

MEMORIA SEMÁNTICA

Memoria

25

Nivel de dificultad: medio

Instrucciones: coméntele que van a realizar un ejercicio acerca de cómo se distribuye el tiempo en horas, días, meses...

Pregúntele:

- ✓ ¿Cuántos días tiene una semana?
- ✓ ¿Cuáles son?
- ✓ ¿Cuántos meses tiene un año?
- ∠ ¿Cuáles son?
- ✓ ¿Cuántas estaciones tiene un año?
- ∠ ¿Cuáles son?
- ✓ ¿Cuántos días tiene un año?
- ✓ ¿Cuántos días tiene un mes?
- ✓ ¿Cuántas horas tiene un día?
- ✓ ¿Cuántos minutos tiene una hora?
- ✓ ¿Cuántos segundos tiene un minuto?

26

MEMORIA EPISÓDICA

Nivel de dificultad: alto

Instrucciones: explíquele que van a realizar un ejercicio de memoria. Dígale que le va a leer una lista de palabras más de una vez y él/ella deberá recordar el mayor número de palabras posible sin importar el orden. Lea la siguiente lista con voz clara asegurándose de que él/ella está atendiendo y pídale que le diga qué palabras recuerda.

A continuación, vuélvalo a repetir tres veces más.

2

Lista c	de pa	ılabras	:
---------	-------	---------	---

1

3

4

Galleta Galleta Galleta Galleta

Cubo Cubo Cubo

Zapato Zapato Zapato Zapato

Oveja Oveja Oveja Oveja

Baile Baile Baile

Número de palabras recordadas:







28

MEMORIA SEMÁNTICA

Nivel de dificultad: medio

Instrucciones: pídale que complete las siguientes frases:

✓ La capital de Italia es
✓ El animal que maúlla es el
✓ San José se celebra en el mes de
✓ Las moscas son
✓ El árbol que da peras es el
✓ El triángulo es una
✓ La vista es uno de los cinco
✔ El idioma que se habla en Francia es el
✓ Las lentejas son
✓ La canasta es un juego de
✓ El verano empieza en el mes de
✓ Marruecos está en el continente
✓ El animal que bala es el
✓ La sexta letra del abecedario es la
✓ El último día de la semana es
✓ El cuarto día de la semana es
✓ El décimo mes del año es
✓ La hermana de su madre es su
✓ La quinta vocal es la letra
✓ El padre de su madre es su



MEMORIA EPISÓDICA

Memoria

29

Nivel de dificultad: medio-alto

Instrucciones: pídale que observe la siguiente tabla asegurándose de que la persona está atenta y a continuación siga las siguientes instrucciones:

Martes 25 Abril

- ✓ A las 9 de la mañana ir a la peluquería/barbero
- ✓ A las 11 de la mañana ir a buscar las recetas al médico
- ✔ A la 1 del mediodía comer con Mercedes
- ✔ A las 6 de la tarde campeonato de dominó en el centro cívico

Comenten detalladamente las actividades propuestas en este dietario, cuáles son las que se realizan por la mañana, cuáles y a qué hora están programadas las de la tarde...

A continuación, dígale: "Fíjese bien porque luego le pediré que recuerde qué actividades estaban propuestas y a qué hora".

Tape la tabla para que no pueda verla.

Pregúntele:

- ✔ ¿Cuál es la primera actividad de la mañana?, ¿a qué hora es?
- ✓ ¿Qué más está previsto para la mañana?
- √ ¿Cuál es la actividad que se realiza en el centro cívico?, ¿a qué hora es?
- ✓ ¿Con quién come a la una?

30

MEMORIA EPISÓDICA

Nivel de dificultad: medio-alto

Material: tres objetos que él/ella utilice habitualmente (por ejemplo: gafas, cartera/monedero, llaves...).

Instrucciones: disponga los tres objetos encima de la mesa y siga las siguientes indicaciones:

Comenten detalladamente cada uno de los objetos: qué uso hacemos de cada uno de ellos, cuándo los utilizamos... (por ejemplo, éstas son sus llaves, tenemos la llave de casa y la llave de la portería, las necesitamos para abrir las puertas, las utilizamos cuando salimos de casa...).

A continuación explíquele que debe guardar cada uno de los objetos en el sitio que se le pida y que deberá intentar recordar el lugar en el que ha guardado cada uno de ellos.

- ✓ Guarde las llaves en el bolsillo del abrigo.
- ✔ Guarde las gafas en el cajón de la mesita de noche.
- ✓ Guarde el monedero/cartera encima de la mesa de la cocina.

Pídale que cuente hasta treinta.

Pregúntele:

- ✓ ¿Recuerda qué tres objetos hemos guardado?
- ✓ ¿Recuerda dónde los hemos puesto?

MEMORIA SEMÁNTICA

Memoria

31

Nivel de dificultad: medio

Instrucciones: pídale que escoja entre las dos posibles respuestas la relacionada con:

- ✔ La Estatua de la Libertad Estados Unidos / Inglaterra
- ✓ Alfonso XII Rey / Papa
- ✔ Guadalquivir Galicia / Andalucía
- ✓ Volcán Etna Francia / Italia
- ✔ Pico Aneto Pirineos / Picos de Europa
- ✓ Manuel Orantes Boxeador / Tenista
- ✓ Soria Castilla / Aragón
- ✓ John Wayne Cantante / Actor
- ✔ Cabo de Gata Mediterráneo / Cantábrico
- ✔ Las Meninas Velázquez / Goya
- ✔ China África / Asia
- ✓ Juan XXIII Rey / Papa
- ✓ Nilo Egipto / Grecia
- ✔ Don Quijote de la Mancha Miguel Delibes / Miguel de Cervantes
- ✓ Vitoria Álava / Asturias

32

MEMORIA SEMÁNTICA

Nivel de dificultad: medio

Instrucciones: explíquele que van a realizar un ejercicio de memoria y dígale:

✓ Vamos a hablar sobre su domicilio:

Recuerde: ¿en qué calle está?, ¿en qué barrio/pueblo?, ¿qué comercios hay cerca de su casa?, ¿dónde compra habitualmente?, ¿hay algún parque o plaza cerca de su casa?, ¿puede decir el nombre de alguna de las calles cercanas a su casa?, ¿recuerda el nombre de alguno de sus vecinos?, ¿recuerda algo más acerca de ellos?

✓ Vamos a hablar acerca de su familia:

Recuerde: ¿de dónde eran sus padres?, ¿a qué se dedicaban?, ¿cuántos hermanos tiene?, ¿cómo se llaman?, ¿dónde nació su esposo/a?, ¿cómo se conocieron?, ¿dónde se casaron?, ¿cuántos hijos tiene?, ¿a qué se dedican?, ¿cuántos nietos tiene?

✓ Vamos a hablar de las vacaciones (o alguna excursión o salida):

Recuerde: ¿dónde ha ido de vacaciones?, ¿cuándo fue?, ¿ha ido más de una vez?, ¿con quién fue?, ¿qué visitó?, ¿había algún alimento o tradición típicos de aquel lugar?, ¿cómo fue (coche, autocar...)?, ¿cuánto tiempo estuvo?, ¿compró algún recuerdo?...



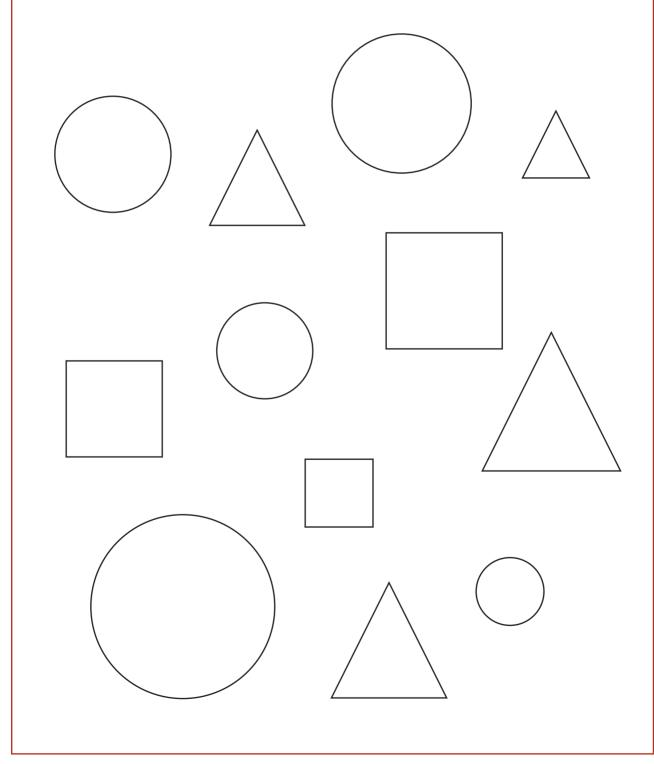
Gnosias

1

RECONOCIMIENTO VISUAL

Nivel de dificultad: bajo-medio

Instrucciones: pídale que observe atentamente la siguiente lámina y que señale primero los triángulos, después los cuadrados, y por último los círculos.





©Copyright 2004 Fundació ACE. Institut Català de Neurociències Aplicades. Reservados todos los derechos. Se autoriza el uso de esta ficha exclusivamente con fines terapéuticos. La adaptación o la traducción de este documento sin una autorización previa y por escrito están prohibidas, excepto por lo establecido en las leyes de propiedad intelectual.

©Copyright Editorial Glosa respecto a ilustraciones y fotografías. El copyright es cedido sin ánimo de lucro a Fundació ACE. Institut Català de Neurociències Aplicades para que lo administre según las condiciones descritas en el párrafo anterior.

RECONOCIMIENTO VISUAL

Gnosias

Nivel de dificultad: bajo-medio

Instrucciones: denomine uno a uno y separadamente cada uno de los juegos de mesa y pídale que los señale.




©Copyright 2004 Fundació ACE. Institut Català de Neurociències Aplicades. Reservados todos los derechos. Se autoriza el uso de esta ficha exclusivamente con fines terapéuticos. La adaptación o la traducción de este documento sin una autorización previa y por escrito están prohibidas, excepto por lo establecido en las leyes de propiedad

Gnosias

RECONOCIMIENTO VISUAL

Nivel de dificultad: medio-alto

Instrucciones: pídale que escriba el nombre o significado de las siguientes señales de tráfico.















Nombre y apellidos: Fecha Fecha

Gnosias

4

RECONOCIMIENTO VISUAL

Nivel de dificultad: medio

Material: un palillo, un plato, una llave, un mechero, unas pinzas, un bolígrafo, un bolso, una sartén, una maceta, una pelota, un botón, un libro.

Instrucciones: distribuya los objetos encima de la mesa y léale las siguientes órdenes:

- ✓ Señale el botón
- ✓ Señale la maceta
- ✓ Señale las pinzas
- ✓ Señale un objeto pequeño
- ✓ Señale un objeto grande
- ✓ Separe los objetos grandes de los pequeños
- ✓ Señale un objeto alargado
- ✓ Señale un objeto redondo
- ✓ Señale un objeto que no sea alargado ni redondo
- ✓ Separe el plato, el botón y la sartén
- ✔ Ordénelos de mayor a menor tamaño
- ✓ Separe el bolígrafo, el bolso, el palillo y el libro
- ✔ Ordénelos de menor a mayor tamaño

Gnosias

5

RECONOCIMIENTO AUDITIVO

Nivel de dificultad: alto

Material: llaves, silbato, zapatos de suela de cuero, vaso, una cucharilla, un tenedor, un plato, un espray o aerosol, bolsa de plástico del supermercado, un libro, cascabel o campanilla, monedas, despertador.

Instrucciones: explíquele que van a realizar un ejercicio de reconocimiento de sonidos, que habrá ruidos más fuertes y otros más suaves. Explíquele que usted se situará a su espalda para realizar los sonidos y que no debe girarse. Debe adivinar a qué pertenece el sonido que oye. Realice las acciones una a una y avísele cada vez.

Agite unas llaves

Toque el silbato

Chasquee los dedos

Taconee

Remueva la cucharilla dentro del vaso

Bata con el tenedor encima del plato (como si batiera un huevo)

Pulverice un espray

Aplauda

Arrugue la bolsa de plástico

Cierre un libro

Cierre un cajón

Repiquetee suavemente con las uñas en la mesa

Agite el cascabel o campanilla

Mueva varias monedas juntas en una mano

Haga sonar un despertador

Dé un portazo

Gnosias

6

RECONOCIMIENTO TÁCTIL

Nivel de dificultad: alto

Material: algodón, papel de lija, un espejo de mano, una naranja, aceite, garbanzos secos, lentejas secas, cuencos.

Instrucciones: proporcione el material por debajo de una mesa, para su manipulación, asegurándose de que no lo vea y formule las siguientes preguntas:

Proporcione el papel de lija y el espejo de mano:

- ✓ ¿Cuál de los dos es rugoso?
- ✓ ¿Puede decirme lo que es?

Proporcione el algodón:

- ✓ ¿Qué tacto tiene?
- ✓ ¿Puede decirme lo que es?

Proporcione la naranja:

✓ ¿Puede decirme lo que es?

Proporcione un cuenco con lentejas y garbanzos mezclados:

- ✓ ¿ Puede decirme qué dos tipos de legumbre hay?
- ✓ ¿Cuál es más grande?

Proporcione un cuenco con un poco de aceite:

- ✓ ¿Qué tacto tiene?
- ✓ ¿Puede decirme lo que es?


Gnosias

7

RECONOCIMIENTO VISUAL

Nivel de dificultad: bajo

Instrucciones: pídale que observe los siguientes animales y que marque los animales que tienen cuatro patas.



Fundacio (E

©Copyright 2004 Fundació ACE. Institut Català de Neurociències Aplicades. Reservados todos los derechos. Se autoriza el uso de esta ficha exclusivamente con fines terapéuticos. La adaptación o la traducción de este documento sin una autorización previa y por escrito están prohibidas, excepto por lo establecido en las leyes de propiedad intelectual.

Gnosias

8

RECONOCIMIENTO VISUAL Y ESPACIAL


Nivel de dificultad: medio

Instrucciones: pídale que observe atentamente la lámina y señale con el dedo qué trayecto seguiría la persona de la imagen para ir a: la iglesia la farmacia el hospital el banco la floristería













©Copyright 2004 Fundació ACE. Institut Català de Neurociències Aplicades. Reservados todos los derechos. Se autoriza el uso de esta ficha exclusivamente con fines terapéuticos. La adaptación o la traducción de este documento sin una autorización previa y por escrito están prohibidas, excepto por lo establecido en las leyes de propiedad intelectual.

©Copyright Editorial Glosa respecto a ilustraciones y fotografías. El copyright es cedido sin ánimo de lucro a Fundació ACE. Institut Català de Neurociències Aplicades para que lo administre según las condiciones descritas en el párrafo anterior.

(

Nombre y apellidos: Fecha Fecha

Gnosias

9

RECONOCIMIENTO VISUAL

Nivel de dificultad: medio-alto

Material: una caja de lápices de colores o rotuladores (mínimo 24).

Instrucciones: disponga los lápices de colores encima de la mesa y pídale lo siguiente:

- ✔ Déme o señale el lápiz de color blanco
- ✔ Déme o señale el lápiz de color negro
- ✔ Déme o señale un lápiz de color naranja
- ✔ Déme o señale un lápiz de color lila o violeta
- ✔ Agrupe todos los lápices de color verde
- ✔ Agrupe todos los lápices de color azul
- ✔ Agrupe todos los lápices de color marrón y rojo
- ✓ Agrupe todos los lápices de color amarillo y azul
- ✓ Agrupe todos los lápices menos los verdes y los azules
- ✓ Agrupe todos los lápices menos los rojos y rosas
- ✔ Agrupe todos los lápices de color claro
- ✔ Agrupe todos los lápices de color oscuro

RECONOCIMIENTO VISUAL

Gnosias

10

Nivel de dificultad: medio

Instrucciones: pídale que escriba el nombre o significado de las siguientes señales:














Nombre y apellidos: Fecha Fecha

Gnosias

14

RECONOCIMIENTO TÁCTIL

Nivel de dificultad: medio

Material: una moneda, un botón grande, una esponja, una llave, un dedal, un reloj de pulsera.

Instrucciones: introduzca todo el material dentro de una bolsa de tela (para el pan...) para que él/ella pueda manipularlo, asegurándose de que no lo vea, y pídale que:

- ✔ Coja uno solo de los objetos de la bolsa
- ✓ ¿Puede decirme qué es lo que tiene en sus manos?
- ✓ ¿Qué forma tiene?
- ✓ ¿Qué tacto tiene?
- ✓ ¿Es blando o duro?
- ✔ ¿Podría decirme de qué material es?
- ✓ ¿Puede decirme para qué sirve?

Formule las mismas preguntas para cada uno de los objetos de la bolsa.

Gnosias

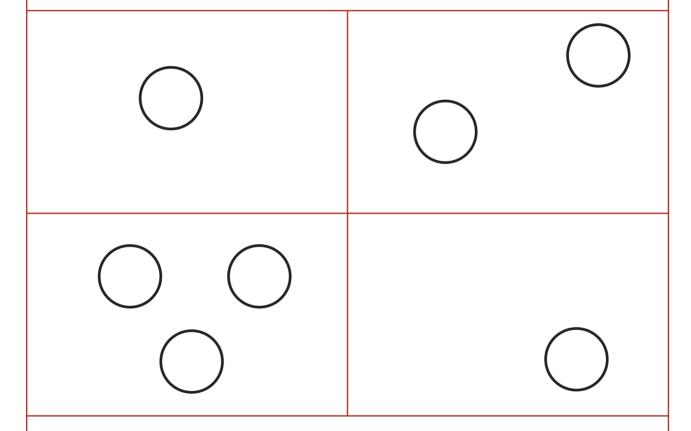
15

PRACTO-GNOSIAS

Nivel de dificultad: alto

Material: cuatro lápices de colores (amarillo, rojo, verde y azul).

Instrucciones: pídale que observe con atención el siguiente recuadro y explíquele mediante los conceptos arriba, abajo, a la izquierda y a la derecha dónde se encuentran situados los círculos o redondos (en la parte de arriba, a la izquierda hay un círculo...). Disponga los colores encima de la mesa y pídale que:



- ✔ Coja el azul y coloree el círculo de arriba a la izquierda
- ✓ Coja el amarillo y coloree los 3 círculos que están en el mismo recuadro
- ✔ En el recuadro de abajo y a la derecha: ¿Cuántos círculos hay?, coloréelo en rojo
- ✔ Coloree en verde los círculos que no están pintados. ¿En qué parte del recuadro están?

Gnosias

16

RECONOCIMIENTO VISUAL

Nivel de dificultad: bajo-medio

Instrucciones: pídale que observe atentamente las siguientes monedas y señale todas las que son igual al modelo.

✓ 1 euro =







Nombre y apellidos: .

Gnosias

RECONOCIMIENTO VISUAL- ATENCIÓN

Nivel de dificultad: medio

Instrucciones: pídale que tache todas las letras **t** del siguiente texto:

Una de las películas de mayor éxito de todos los tiempos, "Lo que el viento se llevó", inspirada en la novela del mismo nombre de Margaret Mitchell, se estrena entre un millón de curiosos que quieren ver a sus estrellas. Con el transfondo de la guerra civil americana, la cinta de 230 minutos de duración muestra maravillosas imágenes y espectaculares decorados. Los protagonistas de la cinta son Clark Gable, Vivien Leigh, Leslie Howard y Olivia de Havilland. Con 8 óscars, la película batirá un récord de galardones que no será superado hasta 1959, y recaudará un total de 80 millones de dólares.

Gnosias

18

RECONOCIMIENTO VISUAL


Nivel de dificultad: bajo

Instrucciones: pídale que observe las siguientes figuras y que señale aquella que es del mismo tamaño al modelo situado en la parte izquierda de la hoja:












18























©Copyright 2004 Fundació ACE. Institut Català de Neurociències Aplicades. Reservados todos los derechos. Se autoriza el uso de esta ficha exclusivamente con fines terapéuticos. La adaptación o la traducción de este documento sin una autorización previa y por escrito están prohibidas, excepto por lo establecido en las leyes de propiedad intelectual.

©Copyright Editorial Glosa respecto a ilustraciones y fotografías. El copyright es cedido sin ánimo de lucro a Fundació ACE. Institut Català de Neurociències Aplicades para que lo administre según las condiciones descritas en el párrafo anterior.

Instrucciones: pídale que observe atentamente las siguientes imágenes y señale aquellas que tengan forma redonda.

















Gnosias

20

PRACTO-GNOSIAS

Nivel de dificultad: bajo-medio

Material: cuatro lápices de colores (azul, rojo, amarillo y verde).

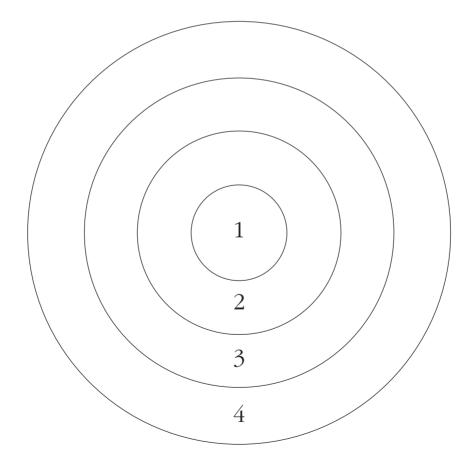
Instrucciones: pídale que coloree cada uno de los círculos con el color que se indica:

Círculo número 1: azul

Círculo número 2: rojo

Círculo número 3: amarillo

Círculo número 4: verde



RECONOCIMIENTO VISUAL

Nivel de dificultad: bajo

Instrucciones: pídale que observe las siguientes figuras y que señale aquella que es del mismo tamaño al modelo situado en la parte izquierda de la hoja.































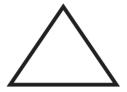


Gnosias

22


Nivel de dificultad: medio-alto


Instrucciones: pídale que le diga el nombre de cada una de las siguientes formas.













Praxias

1

UTILIZACIÓN DE OBJETOS

Nivel de dificultad: bajo-medio

Instrucciones: lea en voz alta y clara los números de teléfono siguientes y pídale que los marque con el dedo.

Urgencias: 112 Guardia urbana: 092 RENFE: 93 490 02 02

Bomberos: 080 Telefónica: 1002 FECSA: 900 74 74 74

Policía: 091 Taxi: 93 481 00 85 Gas natural: 900 75 07 50



Nivel de dificultad: medio-alto

Instrucciones: pídale que realice mediante mímica las siguientes acciones:

- ✓ Lavarse la cara
- ✓ Lavarse los dientes
- ✓ Comer sopa
- ✔ Pelar un plátano
- ✓ Clavar un clavo
- ✓ Coser un botón
- ✓ Anudarse un pañuelo al cuello
- ✔ Hacerse el nudo de la corbata
- ✔ Ponerse un anillo
- ✓ Servirse agua de una jarra
- ✓ Abrir un armario
- ✓ Correr unas cortinas
- ✓ Mondar una naranja
- ✓ Cortar queso

- ✔ Escribir a máquina
- ✓ Conducir un coche
- ✓ Peinarse
- ✓ Maquillarse / afeitarse
- ✓ Regar las plantas
- ✓ Saludar
- ✔ Ponerse un cinturón
- ✓ Abrocharse la camisa
- ✓ Descorchar una botella
- ✓ Poner sal en un guiso
- ✓ Encender una cerilla
- ✓ Apagar una vela
- ✔ Ponerse unas gafas
- ✓ Esparcir semillas

Nombre y apellidos: Fecha Fecha

Praxias

2

UTILIZACIÓN DE OBJETOS

Nivel de dificultad: medio

Material: una caja de cerillas, una camisa, un zapato con cordones, un cinturón, una corbata, un peine, un pintalabios, una pastilla de jabón, un ovillo de lana, aguja e hilo, teléfono, jarra con agua y un vaso, un plato hondo, un tenedor, un huevo, tijeras, papel, sello, sobre, pinza de tender.

Instrucciones: lea las siguientes órdenes una a una y proporcione el material necesario para realizar las siguientes acciones. Lea con voz clara asegurándose de que la persona está atenta a sus indicaciones.

- ✔ Péinese
- ✔ Abra la caja
- ✔ Póngase el cinturón
- ✔ Enhebre la aguja
- ✔ Devane un ovillo de lana
- ✔ Ponga el cordón a los zapatos y haga la lazada
- ✔ Píntese los labios/hágase el nudo de la corbata
- ✓ Abróchese la camisa.
- ✓ Enjabónese las manos
- ✔ Marque el número de teléfono 1003
- ✓ Encienda una cerilla
- ✓ Vierta agua en un vaso
- ✔ Bata un huevo
- ✔ Corte el papel por la mitad con las tijeras
- ✔ Pegue un sello en el sobre
- ✔ Ponga la pinza en la camisa



Nombre y apellidos: . . .

Praxias

PRAXIA CONSTRUCTIVA

Nivel de dificultad: medio-alto

Instrucciones: léale detenidamente las siguientes órdenes, asegurándose de que la persona está atenta a las indicaciones.

✔ Dibuje un círculo. Dentro del círculo dibuje un triángulo.

✔ Dibuje un cuadrado. A su derecha dibuje un círculo.

✔ Dibuje un rectángulo. Dentro del rectángulo dibuje un triángulo.

Nombre y apellidos: Fecha Fecha

Praxias

5

UTILIZACIÓN DE OBJETOS

Nivel de dificultad: medio

Material: mantel, dos servilletas, dos servicios de cuchara, tenedor y cuchillo, dos vasos, dos platos llanos, dos platos hondos, una jarra de agua.

Instrucciones: facilitele los elementos uno a uno y explíquele que van a poner la mesa para dos comensales. Pídale que:

- ✔ Ponga el mantel.
- ✓ Ponga las servilletas. Disponga que los comensales queden sentados uno enfrente del otro.
- ✓ Coloque los vasos.
- ✓ Coloque los cubiertos, una cuchara, un tenedor y un cuchillo para cada comensal. (Puede facilitar la orden por separado: ponga la cuchara, ahora el tenedor y ahora el cuchillo.)
- ✔ Coloque los platos. El llano debajo y el hondo encima.
- ✓ Sirva agua en los vasos.
- ✔ Deje la jarra de agua en medio de la mesa.

PRAXIAS CONSTRUCTIVAS **Praxias** 6

Nivel de dificultad: medio-alto

Instrucciones: pídale que dibuje:	
Una casa	Un sombrero
Una flor	Un sobre
Unas cerezas	Una cara

Praxias

PRAXIAS CONSTRUCTIVAS

Nivel de dificultad: bajo-medio

Instrucciones: pídale que copie los siguientes dibujos en el recuadro de al lado.		

Praxias

8

UTILIZACIÓN DE OBJETOS

Nivel de dificultad: medio

Material: una cucharita, un vaso, un tenedor, un plato, un lápiz, un papel, una lima de uñas, una tirita, una botella con tapón de rosca (tipo agua mineral), un paño de cocina.

Instrucciones: disponga todo el material encima de la mesa. Lea con voz clara las siguientes órdenes una a una, asegurándose de que la persona está atenta a sus indicaciones.

- ✔ Ponga la cucharita dentro del vaso y remueva
- ✔ Coja el plato y el tenedor y haga como si batiera un huevo
- ✔ Coja el lápiz y dibuje una cruz en el papel
- ✓ Coja la lima y límese una uña
- ✓ Doble el papel por la mitad
- ✔ Coja la tirita y póngasela en el dedo
- ✓ Coja la botella y ábrala
- ✓ Coja el paño de cocina y séquese las manos
- ✓ Coja el paño de cocina y seque el plato
- ✔ Ponga el tenedor y la cucharita dentro del vaso

Praxias

9

PRAXIAS CONSTRUCTIVAS

Nivel de dificultad: medio-alto

Instrucciones: pídale que copie los siguientes dibujos en el recuadro de al lado.









LENGUAIE

1

COMPRENSIÓN

Nivel de dificultad: medio-alto

Material: unas llaves, unas gafas, una tarjeta, un sobre, un lápiz, un reloj, un periódico, un peine.

Instrucciones: lea las siguientes órdenes con voz clara asegurándose de que la persona está atenta a sus indicaciones.

El primer grupo de órdenes puede ser realizado por personas de movilidad reducida, el segundo grupo precisa de cierta autonomía de movimiento.

- ✓ Coja las llaves con la mano derecha
- ✔ Póngase las llaves en el bolsillo
- ✓ Coja las gafas y póngaselas
- ✔ Quítese las gafas y cierre los ojos
- ✔ Abra los ojos y coja la tarjeta
- ✔ Ponga la tarjeta dentro del sobre
- ✔ Coja el lápiz y escriba su nombre en el sobre
- ✔ Quítese el reloj y déjelo encima de la mesa
- ✓ Encienda el televisor
- ✔ Diríjase hacia la puerta de la sala y ábrala
- ✔ Coja el periódico y póngalo encima de la silla
- ✔ Coja el sobre y déjelo encima del periódico
- ✔ Vaya al baño y encienda la luz con la mano izquierda
- ✔ Coja el peine con la mano derecha y póngaselo en el bolsillo
- ✔ Deme el peine y abra el grifo
- ✔ Cierre el grifo, apague la luz y salga del baño

2

COMPRENSIÓN

Nivel de dificultad: bajo

Material: una cuchara, un termómetro, un cinturón, una cinta métrica, un monedero, unos guantes, unas llaves, una pastilla de jabón, un reloj, caja de cerillas, un carrete de hilo, una percha, un bolígrafo.

Instrucciones: disponga el material encima de la mesa. Lea las siguientes órdenes con voz clara asegurándose de que la persona está atenta a sus indicaciones y pídale que:

- ✓ Señale lo que usamos para comer la sopa
- ✓ Señale lo que se utiliza para medir la temperatura
- ✓ Señale lo que usamos para abrigarnos las manos
- ✓ Señale lo que se utiliza para medir una longitud
- ✓ Señale lo que usamos para guardar las monedas
- ✓ Señale lo que usamos para encender fuego
- ✓ Señale lo que usamos para colgar la ropa
- ✓ Señale lo que utilizamos para sujetar los pantalones
- ✓ Señale lo que se utiliza para ver mejor
- ✔ Señale lo que usamos para abrir la puerta de casa
- ✓ Señale lo que usamos para lavarnos
- ✓ Señale lo que usamos para coser
- ✓ Señale lo que usamos para consultar la hora
- ✓ Señale lo que usamos para escribir

3

VOCABULARIO Y LÉXICO

Nivel de dificultad: medio

Instrucciones: pídale que escriba la palabra opuesta o contraria a:

- ✓ Dormido
- ✓ Lleno

- ✓ Ganador
- ✓ Dentro
- ✓ Cercano

- ✓ Aburrido

- ✓ Valiente

- ✓ Izquierda

Nombre y apellidos:	Fecha	
---------------------	-------	--

FLUENCIA VERBAL

Nivel de dificultad: medio

Instrucciones: pídale que escriba seis nombres de:		
Verduras	Animales	Prendas de vestir
Deportes	Oficios	Objetos de madera

FLUENCIA VERBAL

Nivel de dificultad: medio

Instrucciones: pídale que escriba seis palabras que empiecen por

las letras:		
M	S	С
Mano	Saco	Contar
Mano	oaco	Contai
То	La	Tr
Toro	Lápiz	Trigo

Lenguaje

6

VOCABULARIO Y LÉXICO

Nivel de dificultad: medio

Instrucciones: pídale que escriba cuál es el nombre del profesional que se dedica a:

✓ Hacer muebles
✓ Labrar la tierra
✓ Confeccionar ropa
✓ Regular el tráfico
✓ Limpiar botas
✓ Vender flores
✓ Construir casas
✓ Escribir novelas
✓ Cocinar
✓ Llevar la contabilidad
✓ Tocar el piano
✓ Vender carne
✓ Arreglar zapatos
✓ Pintar cuadros
✓ Curar enfermedades
✓ Cortar el pelo
✓ Vender medicamentos
✓ Llevar asuntos legales
✓ Arreglar coches

LENGUAJE AUTOMÁTICO

Nivel de dificultad: bajo-medio

Instrucciones: pídale que complete las siguientes frases hechas:

AGUA	PICIO	CUERNOS	FRANCESA
✓ Coger el tor	o por los		
✓ Ser más feo	que		
🗸 Llevar el gat	to al		
✓ Despedirse	a la		
BABIA	CUERNOS	NOVILLOS	BENITO
✓ Hacer			
Poner los .			
✓ Estar en			
🖊 La purga de			
SACAMUEL	AS MARIMO	RENA LATÍN	OTRO
✓ Hablar más	que un		
✓ Armarse la			
✓ Saber			
AGOSTO	MORCILLA	TÍA	BLANCA
✓ Que te den			
✓ Hacer el			
✓ Hacer el ✓ Estar sin			
✓ Hacer el ✓ Estar sin			
✓ Hacer el ✓ Estar sin ✓ No hay tu . SANTOS	VENCIDA		VALENCIA
✓ Hacer el ✓ Estar sin ✓ No hay tu . SANTOS ✓ A la tercera	VENCIDA va la	CORAZÓN	VALENCIA
✓ Hacer el✓ Estar sin✓ No hay tu .✓ SANTOS✓ A la tercera✓ Quedarse page	VENCIDA va la	CORAZÓN	VALENCIA

8

LECTURA

Nivel de dificultad: bajo-medio

Instrucciones: pídale que lea detenidamente los siguientes grupos de palabras:

- ✓ Cara, bata, cabina, noche, dedo, lomo, gota, verso, santo, preso, brezo, loro, muela, lista, menta, luna, beso, cinta, jota, oca, lata, mapa, aro, lira, nuca, copa, gato, lupa, mesa, oca.
- ✔ Granate, festín, sendero, felpa, goteo, cemento, fresco, hollín, jersey, aragonés, suerte, nubes, octavo, sencillo, cañas, bueno, dedal, directo, entero, lacio, galante, nitrato, opción, respeto.
- ✓ Terrestre, libreta, marioneta, cigüeña, cántaro, estanque, morcilla, retrato, ardilla, perdiz, tormenta, gorrión, párpado, pupitre, alfiler, arado, cazuela, candil, acordeón, garganta.
- ✔ Berenjena, huerto, ordenanza, granizo, episcopal, tarambana, calendario, recolecta, disciplina, tribunal, cucaña, contacto, jilguero, esqueje, fiambre, turbio, querella, plateresco, nutrición.
- ✓ Saltimbanqui, agorero, funambulista, trapecio, síncope, deletreo, petrolífero, transportista, cantautor, efeméride, jerarquía, erudito, luciérnaga, montura, resbaladizo, falsedad.

9

LECTURA

Nivel de dificultad: bajo-medio

Instrucciones: pídale que lea detenidamente las siguientes frases:

- ✓ Ando deprisa
- ✓ Tengo sed
- ✓ Estoy contento
- ✓ Cocino bien
- ✓ Como lentejas
- ✓ El latín es una lengua muerta
- ✓ El espejo está empañado
- ✓ Vivo en una casa grande
- ✓ Fumo tabaco rubio
- ✓ Me gusta cantar
- ✓ Mi hija estudia inglés en una academia
- ✔ Iremos al cine el sábado por la tarde
- ✓ Los flamencos son aves muy bellas
- ✓ Calculo que habrá cincuenta asistentes
- ✓ El tango es un baile argentino
- ✔ El domingo celebraremos mi cumpleaños
- ✓ Haremos confitura de naranjas amargas
- ✔ Las mercancías se entregan en el almacén
- ✔ El palacio de congresos está cerrado por reformas
- ✔ La Basílica de Nuestra Señora del Pilar está en Zaragoza

10

ESCRITURA

Nivel de dificultad: bajo

Instrucciones: pídale que copie las siguientes palabras en la línea punteada.

✓ Barco	✔ Canción
✓ Carta	✓ Sonrisa
✔ Helado	✔ Partido
✓ Pañuelo	∠ Botella
✓ Pariente	✔ Programa
✓ Sombrero	✓ Cangrejo
✓ Comida	✔ Remiendo
✓ Dedal	✔ Máquina
✓ Huerto	✓ Confitura
✓ Leche	✓ Codorniz
✓ Tortilla	∨ Bártulo
✓ Junco	✓ Artículo
✓ Brisca	√ Fútbol
✓ Turismo	✓ Tresillo
✓ Televisión	✓ Descanso
✓ Billetero	✔ Procesión
✓ Sandía	✓ Fotografía
✓ Hierba	✓ Invierno
✓ Cascabel	✓ Cerveza
✓ Zapatilla	✔ Castañuela

10

Nombre y apellidos: Fecha

COMPRESIÓN/VOCABULARIO Y LÉXICO

Lenguaje

11

Nivel de dificultad: alto

Instrucciones: pídale que observe las series de palabras una a una y tache la palabra que no tenga relación con:

- ✓ Libre Libertad Letal Librar
- ✔ Oreja Orejera Organista Orejudo
- ✔ Posesión Poste Posesivo Poseer
- ✔ Escalón Escalinata Escanda Escalera
- ✓ Estudio Estructura Estudioso Estudiante
- ✓ Dedo Dedal Declarar Dactilar
- ✔ Orden Órdago Ordenanza Ordenada
- ✓ Falta Faltar Falacia Falto
- ✓ Fácil Facción Facilitar Facilísimo
- ✓ Cabeza Cabecear Cable Cabezal
- ✓ Amar Amoroso Amante Armar
- ✓ Veneno Venerar Envenenar Venenoso
- ✓ Planta Plantar Planeta Plantación
- ✓ Cuadrado Cuadrar Cualidad Cuadriculado
- ✓ Arte Arma Artista Artesano
- ✓ Romper Roncar Rompeolas Rompecabezas
- ✓ Infancia Infantil Infante Infectar
- ✔ Poeta Poema Podio Poesía



COMPRENSIÓN/VOCABULARIO Y LÉXICO

Nivel de dificultad: bajo-medio

Instrucciones: pídale que señale la palabra relacionada con:

12

- ✓ Pie cabeza-calcetín
- ✓ Agua vaso-plato
- ✓ Planta cubo-maceta
- ✔ Fútbol raqueta-balón
- ✓ Lámpara ... bombilla-sopera
- ✓ Cabeza árbol-gorro
- ✔ Piernas pantalones-gafas
- ✓ Ventana calendario-cristal
- ✓ Llave lápiz-cerradura
- ✓ Martillo clavo-clavel
- ✔ Pan libreta-tostadora
- ✓ Cama almohada-rosa
- ✓ Anillo retrato-dedo
- ✓ Lápiz sacapuntas-loro
- ✓ Dinero novela-moneda
- ✔ Guitarra . . . fotografía-cuerda
- ✓ Árbol tronco-papelera
- ✓ Libro pelo-novela
- ✓ Sopa columpio-plato
- ✓ Tren vía-televisor
- ✔ Periódico . . persiana-noticia

- ✓ Ojos gafas-lámpara
- ✓ Huerto cebolla-leche
- ✓ Casa cielo-ladrillo
- ✓ Teatro sierra-telón
- ✔ Canción música-patines
- ✓ Fuego bolso-bombero
- ✓ Lluvia paraguas-jabón
- ✓ Peine papel-pelo
- ✔ Coche gasolina-pañuelo
- ✔ Palmera harina-dátil
- ✓ Camión luna-mercancías
- ✓ Mosquito . . . bolsa-picadura
- ✔ Flores jardín-asfalto
- ✔ Carretera . . . avión-autopista
- ✓ Caballo . . . sal-herradura
- ✓ Tenis raqueta-hoja
- ✓ Reloj cartera-hora
- ✓ Lechuga ensalada-café
- ✓ Maragua-olivo
- ✓ Esquí coche-nieve
- ✓ Guante mano-cabeza

12

13

COMPRENSIÓN/VOCABULARIO Y LÉXICO

Nivel de dificultad: medio-alto

Instrucciones: léale con voz clara y asegurándose de que la persona está atendiendo a las siguientes afirmaciones una a una y pídale que diga si son verdaderas o falsas (sí o no).

- ✔ Estar contento es lo mismo que estar alegre
- ✓ Tener prisa es lo mismo que tener tiempo
- ✓ Estar cansado es lo mismo que estar agotado
- ✓ Tener hambre es lo mismo que estar harto
- ✓ Estar callado es lo mismo que estar arruinado
- ✓ Ser aburrido es lo mismo que ser dicharachero
- ✓ Tener estudios es lo mismo que estar formado
- ✔ Estar entretenido es lo mismo que estar distraído
- ✔ Estar casado es lo mismo que estar desposado
- ✔ Estar despierto es lo mismo que estar soñando
- ✓ Tener sed es lo mismo que estar sediento
- ✓ Ser un manitas es lo mismo que ser hábil con las manos
- ✓ Estar enfadado es lo mismo que estar enojado
- ✓ Ser simpático es lo mismo que ser huraño
- ✓ Estar callado es lo mismo que no decir ni palabra
- ✓ Ser tacaño es lo mismo que ser agarrado
- ✔ Estar confortable es lo mismo que estar incómodo
- ✓ Ser amable es lo mismo que ser afable

Nombre y apellidos:	Fecha	
---------------------	-------	--

14

VOCABULARIO Y LÉXICO

Nivel de dificultad: medio

Instrucciones: pídale que escriba para qué sirven los siguientes objetos:
✓ Paraguas:
✓ Billete:
✓ Toalla:
. Lápiz
✓ Lápiz:
✓ Cepillo de dientes:
✓ Llave:
✓ Gafas de sol:
4 Facalana
✓ Escalera:
✓ Coche:

Nombre y apellidos:	Fecha
---------------------	-------

15

VOCABULARIO Y LÉXICO

Nivel de dificultad: bajo-medio

Instrucciones: pídale que escoja entre las tres posibles respuestas el complemento más adecuado para cada palabra.

MANCHEGO	DE PATATAS	DE FRESA
✓ Queso		
DE CUMPLEAÑOS	AZUL	DE TOMATE Y ATÚN
✓ Pastel		
DE FLORES	DE PANA	DE AGUA
✓ Ramo		

Lenguaje

16

LENGUAJE AUTOMÁTICO

Nivel de dificultad: bajo

Instrucciones: pídale que complete el siguiente abecedario con las letras que faltan. En la segunda parte del ejercicio pídale que escriba el nombre de los meses que faltan.

E H В

 $N \tilde{N}$ K

U R

Enero Marzo

Junio Mayo Agosto

Noviembre Diciembre

17

LENGUAJE AUTOMÁTICO

Nivel de dificultad: bajo

Instrucciones:	pídale	que	complete	los	siguientes	refranes:

✓ Más vale pájaro en mano
🗸 A la vejez
✓ Al pan pan
✓ En boca cerrada
✓ A quien madruga
✓ Dime con quién andas
✓ En abril
✓ Cada oveja
✓ Mucho ruido
✓ A caballo regalado
✓ A caballo regalado
✓ Perro ladrador
✔ Perro ladrador
✓ Perro ladrador
 ✓ Perro ladrador ✓ Cuando el río suena ✓ Más vale malo conocido ✓ El muerto al hoyo
 ✓ Perro ladrador ✓ Cuando el río suena ✓ Más vale malo conocido ✓ El muerto al hoyo ✓ A todo cerdo

18

FLUENCIA VERBAL

Nivel de dificultad: medio

Instrucciones: pídale que escriba ocho palabras que empiecen por las letras:

Pídale que escriba seis palabras que empiecen por las sílabas:

A

Abrigo

R

Rana

De

Dedo

Pa

Papel

18

Lenguaje

COMPRENSIÓN Y GNOSIAS

Nivel de dificultad: medio

Instrucciones: pídale que lea atentamente las siguientes filas de palabras y marque aquella que sea idéntica a la palabra en negrita.

Teléfono	Taléfono	Teléfono	Telécono
Armario	Armario	Armerio	Arcaria
Basura	Basuca	Bisara	Basura
Campo	Campo	Cambo	Campa
Silencio	Sipencio	Silencio	Solentio
Peseta	Petesa	Pasota	Peseta
Rábano	Rácano	Rábano	Sábana
Música	Música	Mutica	Musaca

20

VOCABULARIO Y LÉXICO

Nivel de dificultad: medio

Instrucciones: pídale que escriba en la línea punteada el nombre del objeto definido en las siguientes frases:

✓ Mueble que sirve para sentarse
✓ Prenda de vestir que sirve para abrigarse
✓ Aparato que sirve para hacer fotografías
✓ Instrumento que sirve para cortar
✓ Instrumento que sirve para consultar la hora
✓ Objeto que sirve para resguardarse de la lluvia
✓ Mueble que sirve para dormir
✓ Instrumento que sirve para medir la temperatura
✓ Objeto que se usa para peinarse
✓ Objeto que sirve para regar las plantas
✓ Medio de transporte que sirve para viajar por el mar
✓ Objeto que sirve para cavar la tierra
✓ Medio de transporte que sirve para viajar por el aire

20

✓ Objeto que sirve para tender la ropa

21

VOCABULARIO Y LÉXICO

Nivel de dificultad: medio

Instrucciones: pídale que escriba cada una de las siguientes palabras en la estación del año con la que esté más relacionada.

Nieve	Navidad	Vacaciones	Hojas secas
Flores	Playa	Castañas	Reyes
Esquí	Pascua Florida	Abril	Calor
Bañador	Setas	Semana Santa	Boniato

Primavera	Verano	Otoño	Invierno

22

VOCABULARIO Y LÉXICO

Nivel de dificultad: medio

Instrucciones: pídale que complete las siguientes palabras con las letras que faltan.

CAS

FA DA

ERDE

Á BOL

ROS

RELO

ENA

GAF_S

P_PEL

HO BRE

PE OTA

AN LLO

SA TÉN

ME TA

ISCO

OVE A

I LESIA

OMATE

PA MERA

VEN ANA

LECHU A

T__RTILLA

A_IÓN

MO_QUITO

CA_ALLO

S_NTO

SÁBA A

24

ORAL ESPONTÁNEO

Nivel de dificultad: medio

Instrucciones: pídale que describa detalladamente la siguiente imagen:



25

ESCRITURA

Nivel de dificultad: bajo

Instrucciones: pídale que copie las siguientes frases:
✓ Hoy hemos comido verdura
✓ Me he comprado una falda nueva
✓ El domingo por la mañana iremos a misa
✓ Voy al banco a sacar dinero
✓ Tenemos hechas las maletas para irnos de viaje
✓ Tenemos que pagar la factura del gas
✓ Mi nieto estudia medicina

Lenguaje

26

LECTURA/COMPRENSIÓN

Nivel de dificultad: medio

Instrucciones: pídale que lea detenidamente el siguiente texto y a continuación conteste las siguientes preguntas:

El pasado verano, José y Ana fueron a visitar el Monasterio de Piedra. Se hospedaron en el hotel que lleva el mismo nombre. Llegaron a las siete de la tarde, se acomodaron en su habitación y bajaron a cenar. A la mañana siguiente se levantaron pronto, desayunaron y fueron a visitar el Parque Natural. Disfrutaron de sus cascadas, el lago del espejo y la piscifactoría. A mediodía comieron en el merendero. Ya por la tarde, visitaron el conjunto monumental con la ermita de la Virgen Blanca y la abadía.

Al día siguiente el autocar les recogió pronto para poder visitar la ciudad de Zaragoza y la Basílica del Pilar.

√ ¿Quiénes son los protagonistas de este texto?
√¿Cómo se llama el hotel donde se hospedaron?
✔ ¿Por la mañana qué visitaron?
✓ ¿Dónde comieron?
✔ ¿Por la tarde qué visitaron?
✔ Al día siguiente, ¿a dónde fueron?
✓ ¿Qué visitaron?



	Nombre v	v apellidos:			Fecha	
--	----------	--------------	--	--	-------	--

27

ESCRITURA

Nivel de dificultad: medio-alto

Instrucciones:	pídale que	escriba es	ta tarjeta	postal	para	algún	fami-
liar o amigo.							

28

VOCABULARIO Y LÉXICO

Nivel de dificultad: alto

Instrucciones: pídale que defina las siguientes palabras:
✓ Linterna: es un objeto que
✓ Cesto: recipiente de
✓ Semáforo: es una señal
✓ Sábana: es un trozo de tela que
✓ Cubo: es un recipiente que
✓ Impermeable: es una prenda que
✓ Cafetera: es un aparato que
✓ Herradura: es una pieza
✓ Azada: es una herramienta
✓ Biberón: es un utensilio que

29

COMPRENSIÓN

Nivel de dificultad: bajo

Material: un tenedor, un vaso, un pañuelo, un calcetín.

Instrucciones: lea las siguientes órdenes con voz clara asegurándose de que la persona está atenta a sus indicaciones.

- ✔ Cierre el puño
- ✓ Levante un brazo
- ✓ Mire al techo
- ✔ Toque el pañuelo
- ✓ Deme la mano
- ✔ Tóquese la oreja
- ✔ Coja el tenedor
- ✔ Coja el vaso
- ✓ Señale la puerta
- ✓ Extienda el pañuelo
- ✔ Doble el calcetín
- ✔ Dele la vuelta al vaso
- ✔ Tóquese la rodilla con la mano derecha
- ✔ Ponga el vaso encima del pañuelo
- ✔ Ponga el tenedor dentro del vaso
- ✔ Envuelva el tenedor con el pañuelo

30

LENGUAJE AUTOMÁTICO

Nivel de dificultad: bajo

Instrucciones: pídale que complete las siguientes frases hechas:

PIERNAS	CERDOS	LIEBRE	HAMBRE
✓ Dar gato po	or		
✓ Dios da par	n a quien no tiene	2	
FUEGO	AGÜERO	PECADORES	VASO DE AGUA
✓ Ahogarse er	n un		
✓ Jugar con			
✓ Ser un pájar	o de mal		
PASCUAS	CASA	GALLITO	CIELO
✓ Ser un			
✓ Estar más co	ontento que unas	8	
OREJA	DON JUAN	FLOR	SUCIOS
✓ Ir de flor en	1		
GUERRA	COCODRILO	PULGAS	CINTURON
✓ Apretarse e.	l		

31

COMPRENSIÓN

Nivel de dificultad: medio-alto

Instrucciones: léale con voz clara las siguientes afirmaciones una a una y pídale que diga si son verdaderas o falsas (sí o no):

- ✔ Extender un plano es lo mismo que desplegarlo
- ✔ Enchufar la radio es lo mismo que desconectarla
- ✓ Fumigar un terreno es lo mismo que desinfectarlo
- ✔ Llevar bigote es lo mismo que llevar mostacho
- ✔ Chinchar a alguien es lo mismo que calmarlo
- ✔ Entorpecer un trabajo es lo mismo que dificultarlo
- ✔ Lloriquear es lo mismo que gimotear
- ✓ Tener pericia es lo mismo que ser hábil
- ✓ Ser gentil es lo mismo que ser descortés
- ✔ Edificar una casa es lo mismo que derribarla
- ✓ Ser asustadizo es lo mismo que ser miedoso
- ✓ Cerrar una puerta es lo mismo que atrancarla
- ✔ Lucir algo es lo mismo que esconderlo
- ✔ Percibir algo es lo mismo que desconocer
- ✔ Alegrar una fiesta es lo mismo que animarla
- ✔ Encasillar a alguien es lo mismo que catalogarlo
- ✔ Confundir a alguien es lo mismo que distinguirlo
- ✔ Cobrar una deuda es lo mismo que recuperar algo

32

VOCABULARIO Y LÉXICO

Nivel de dificultad: bajo-medio

Instrucciones: pídale que clasifique cada uno de los siguientes objetos en la estancia de la casa con la que estén más relacionados.

Cepillo de dientes	Cucharón	Colonia
Sartén	Esponja	Plato
Teléfono	Jabón	Revistero
Portarretratos	Peine	Tenedor
Librería	Olla	Televisor

Salita de estar	Cuarto de baño	Cocina

Lenguaje

33

VOCABULARIO Y LÉXICO

Nivel de dificultad: medio-alto

Instrucciones: pídale que complete las siguientes palabras con las sílabas que faltan.

GA GUAN SOTA BICI

SA..... TERE LECHU SACER.....

PAI..... LU..... CAME..... SOLTE

GA FLORI..... BESU..... CERE

TERMÓ JUE.... GALLI..... PA

SO. CAMI COL PAN

SUE..... MADE MINIS RE

REME PASTI REI SA

Lenguaje

FLUENCIA VERBAL

Nivel de dificultad: medio-alto

Instrucciones: pídale que escriba seis nombres de objetos que podamos encontrar en:

Una cocina	Un comedor	Un dormitorio
Una terraza	Un cuarto de baño	Un despacho

Nombre y	y apellidos:					Fecha	
----------	--------------	--	--	--	--	-------	--

35

FLUENCIA VERBAL

Nivel de dificultad: medio-alto

Instrucciones: pídale que escriba seis nombres de productos que podamos comprar en:

I i i i i i i i i i i i i i i i i i i i		
Una frutería	Una farmacia	Una mercería
Una pastelería	Un colmado	Una ferretería

36

VOCABULARIO Y LÉXICO

Nivel de dificultad: alto

Instrucciones: pídale que escriba en la línea punteada el nombre de la acción definida en las siguientes frases:

- ✓ Cortar el pelo o lana de un animal es

37

VOCABULARIO Y LÉXICO

Nivel de dificultad: bajo-medio

Instrucciones: pídale que responda a las siguientes preguntas:

- ✓ ¿Dónde se compra el pan?
- ✓ ¿Dónde se compran los medicamentos?
- ✓ ¿Dónde se compran las flores?
- ✓ ¿Dónde se compra el jamón?
- ✓ ¿Dónde se compran los sellos?
- ✓ ¿Dónde se compra la carne?
- ✓ ¿Dónde se compran los clavos?
- ✓ ¿Dónde se compra un anillo?
- √ ¿Dónde se compra el periódico?
- ✓ ¿Dónde se compra una bombilla?
- ✓ ¿Dónde se compra una radio?
- ✓ ¿Dónde se compra el café?
- ✓ ¿Dónde se compra la colonia?
- ✓ ¿Dónde se compra la lejía?

Nombre y apellidos:	Fecha	
---------------------	-------	--

38

FLUENCIA VERBAL

Nivel de dificultad: medio

Instrucciones: pídale que escriba seis nombres de:						
Varón	Plantas y flores	Animales domésticos				
Calles	Medios de transporte	Mujer				

39

FLUENCIA VERBAL

Nivel de dificultad: medio

Instrucciones: pídale que escriba seis palabras que empiecen por las letras:

p F L Lápiz Pan Foca

Co Ra Ma Coche Maleta Rama

Nombre y apellidos:	Fecha	
---------------------	-------	--

40

VOCABULARIO Y LÉXICO

Nivel de dificultad: medio-alto

Instrucciones: pídale que escriba para qué sirven los siguientes objetos:
✔ Baúl:
✓ Puente:
✓ Ascensor:
✓ Mapa:
✓ Botijo:
✓ Calendario:
✓ Persiana:
✓ Calzador:
✓ Navaja:



41

VOCABULARIO Y LÉXICO

Nivel de dificultad: medio

Instrucciones: pídale que clasifique cada una de las siguientes palabras en la categoría con la que esté más relacionada.

Red	Semáforo	Camello	Amarre
Palmera	Playa	Estiércol	Tractor
Duna	Horca	Barca	Tráfico
Pajar	Supermercado	Rascacielos	Oasis

Granja	Ciudad	Puerto	Desierto



Cálculo

1

OPERACIONES ARITMÉTICAS

Nivel de dificultad: bajo-medio

Instrucciones: pídale que haga las siguientes sumas:

$$\checkmark$$
 61 + 9 =

$$\checkmark$$
 7 + 3 + 2 =

$$\checkmark$$
 8 + 3 + 7 =

Cálculo

2

PROCESAMIENTO NUMÉRICO

Nivel de dificultad: medio-alto

Instrucciones: léale los siguientes enunciados asegurándose de que la persona está atenta.

- ✓ ¿Qué número hay entre el 2 y el 4?
- ✓ ¿Qué número hay entre el 15 y el 17?
- ✓ ¿Qué número hay entre el 77 y el 79?
- ✓ ¿Qué número hay entre el 106 y el 108?
- ✓ ¿Qué número hay antes del 14?
- ✓ ¿Qué número hay después del 26?
- ✓ Diga un número mayor que el 80
- ✓ Diga un número menor que el 15
- ✓ Diga un número entre el 35 y el 45
- ✓ Diga un número entre el 50 y el 60
- ✓ Diga un número entre el 47 y el 67
- √ ¿Cuántos números hay entre el 1 y el 8?
- √ ¿Cuántos números hay entre el 3 y el 6?
- ✓ ¿Cuántos números hay entre el 7 y el 10?

Cálculo

3

PROCESAMIENTO NUMÉRICO

Nivel de dificultad: medio-alto

Instrucciones: pídale que observe atentamente las siguientes series de números y que los escriba ordenándolos de menor a mayor en la línea punteada.

Cálculo

PROCESAMIENTO NUMÉRICO/GNOSIAS

Nivel de dificultad: medio-alto

Material: una baraja de cartas (baraja española).

Instrucciones: lea las siguientes órdenes con voz clara, asegurándose de que la persona está atenta a sus indicaciones.

Proporcione todas las cartas barajadas

✓ Separe las cartas por palos; es decir, las copas, los bastos, los oros y las espadas

Pídale que separe:

- El tres de bastos
- El cinco de oros
- ✓ El siete de espadas
- ✓ El nueve de copas

Proporcione las cartas pertenecientes a los bastos

✔ Ordene estas cartas de mayor a menor numeración

Proporcione las cartas pertenecientes a los oros

✔ Ordene estas cartas de menor a mayor numeración

Proporcione las cartas pertenecientes a las espadas

✔ Deme las cartas que tengan un número par

Proporcione las cartas pertenecientes a las copas

✓ Deme las cartas que tengan un número impar

Cálculo

PROCESAMIENTO NUMÉRICO

Nivel de dificultad: medio-alto

Instrucciones: pídale que continúe las siguientes series numéricas:

- 2

Cálculo

6

COMPRENSIÓN NUMÉRICA

Nivel de dificultad: medio-alto

Instrucciones: pídale que lea detenidamente las siguientes cantidades y a continuación las escriba en cifras o letras en la línea punteada.

- ✔ Cuarenta y nueve
- ✓ Doscientos tres
- ✓ Quinientos setenta y tres .
- ✔ Ochocientos setenta

- ✓ Novecientos cincuenta . . .

- ✓ Seis mil trescientos

- **v** 3

- **4**7
- **v** 98
- **v** 263
- **v** 960

- **v** 996
- **✓** 1.025

Cálculo

PROCESAMIENTO NUMÉRICO

Nivel de dificultad: medio-alto

Instrucciones: propóngale las siguientes operaciones aritméticas y pídale que las resuelva mentalmente.

$$\sqrt{5} - 3 =$$

$$\sqrt{7} - 2 =$$

$$\vee$$
 8 – 3 =

$$\checkmark 15 - 4 =$$

$$\checkmark 40 - 20 =$$

$$\checkmark 3 \times 5 =$$

$$\checkmark 3 \times 2 =$$

$$\checkmark 6 \times 6 =$$

$$\checkmark 30 \times 2 =$$

Nombre y apellidos: . .

Cálculo

8

PROCESAMIENTO NUMÉRICO


Nivel de dificultad: medio-alto

Material: tres dados, un cubilete (opcional).

Instrucciones: explíquele que va a realizar un ejercicio de cálculo con los dados. Léale las siguientes órdenes con voz clara, asegurándose de que la persona está atenta a sus indicaciones.

Proporciónele un dado

Pídale que lo tire y anote la puntuación en el primer recuadro. Repítalo dos veces más anotando la puntuación en los siguientes recuadros:



Proporciónele dos dados

Pídale que los tire a la vez y sume la puntuación de ambos Pídale que los vuelva a tirar y reste el valor menor del mayor Pídale que los vuelva a tirar y multiplique los dos valores

Proporciónele tres dados

Pídale que los tire a la vez y los ordene de mayor a menor valor Pídale que los vuelva a tirar y sume los tres valores

Pídale que los vuelva a tirar y sume los dos primeros valores y reste el tercero

Pídale que los vuelva a tirar y multiplique los dos primeros valores y reste el tercero

Cálculo

9

CÁLCULO/FUNCIONES EJECUTIVAS

Nivel de dificultad: medio-alto

Instrucciones: pídale que observe la lista de alimentos y sus precios. A continuación pídale que conteste a las siguientes preguntas:

1 kilo de plátanos 1 kilo de uvas 1 paquete de café 1,10 euros 1,65 euros 1,68 euros

1 litro de leche 1 litro de aceite 1 kilo de pollo 0,75 euros 2,14 euros 2,50 euros

Nombre y apellidos: Fecha . .

Cálculo

10

COMPRENSIÓN NUMÉRICA

Nivel de dificultad: medio-alto

Material: dos monedas de 2 euros, 3 monedas de 1 euro.

Instrucciones: explíquele que van a realizar un ejercicio con monedas. Disponga las 5 monedas encima de la mesa de manera que el número sea visible y siga las siguientes indicaciones:

Pregúntele:

Pídale que:

- ✓ Separe dos monedas de 1 euro y pregúntele:
- ✓ ¿Cuántos euros son?

- ✓ Separe dos monedas de 2 euros y pregúntele:
- ✓ ¿Cuántos euros son?

- ✓ Separe una moneda de 1 euro y una moneda de 2 euros y pregúntele:

10

Nombre y apellidos: .

Cálculo

11

COMPRENSIÓN NUMÉRICA

Nivel de dificultad: medio-alto

Material: una caja de colores (24).

Instrucciones: disponga los lápices de colores encima de la mesa y pídale que:

- ✔ Coja un lápiz
- ✔ Coja 3 lápices
- ✔ Coja 6 lápices
- ✔ Coja 12 lápices
- ✔ Haga dos grupos de 12 lápices
- ✓ Haga tres grupos de 4 lápices
- ✓ Haga cuatro grupos de 6 lápices
- ✓ Haga dos grupos de 5 lápices Pregúntele: ¿Cuántos han sobrado?
- ✓ Haga tres grupos de 3 lápices Pregúntele: ¿Cuántos han sobrado?
- ✔ Haga cinco grupos de 2 lápices Pregúntele: ¿Cuántos han sobrado?

Cálculo

12

PROCESAMIENTO NUMÉRICO

Nivel de dificultad: medio-alto

Instrucciones: pídale que resuelva los siguientes problemas:

- ✓ Tenemos 5 perales y 6 manzanos. ¿Cuántos árboles tenemos en total?
- ✓ Un billete de ida en autobús vale 1 euro. ¿Cuánto cuestan 2 viajes?

✓ Una docena son doce huevos. ¿Cuántos huevos hay en media docena? ¿Y en una docena y media?

✔ Ana nació en 1922. Estamos en el año 2002. ¿Cuántos años tiene?

✓ Tenemos que preparar 5 macetas con dos geranios en cada una. ¿Cuántos geranios necesitaremos? COMPRENSIÓN NUMÉRICA Cálculo 13 Nivel de dificultad: bajo-medio

Instrucciones: pídale que rodee con un círculo los números pares:

Cálculo

14

PROCESAMIENTO NUMÉRICO

Nivel de dificultad: medio-alto

Instrucciones: pídale que resuelva los siguientes problemas:

- ✓ Somos 20 personas y tenemos 4 mesas, ¿cuántas personas nos sentaremos en cada mesa?
- ✓ Necesitamos 300 gramos de harina para hacer un pastel. Si hacemos 3 pasteles, ¿cuántos gramos de harina necesitamos?
- ✓ Para ir a Zaragoza, el trayecto del tren es de 3 horas. Salimos a las diez de la mañana, ¿a qué hora llegaremos?
- ✓ En una orquesta hay ocho instrumentos de cuerda, seis de viento y cuatro de percusión. En total, ¿cuántos instrumentos hay en la orquesta?
- ✓ Si tengo que ponerme una inyección cada dos meses, ¿cuántas inyecciones me habré puesto en un año?

15

Cálculo

CÁLCULO/FUNCIONES EJECUTIVAS

Nivel de dificultad: medio-alto

Instrucciones: pídale que observe la lista de prendas de vestir y sus precios. A continuación pídale que conteste a las siguientes preguntas:

Un pantalón	Un jersey	Unas medias
50 euros	38 euros	3 euros

Unos calcetines	Una camisa	Una bata
3,50 euros	36 euros	42 euros

- ✓ Calcule cuánto costarían el jersey y la camisa
- ✓ Calcule cuánto costarían la camisa, el jersey y los pantalones

Cálculo

16

OPERACIONES ARITMÉTICAS

Nivel de dificultad: bajo-medio

Instrucciones: pídale que haga las siguientes sumas:

$$\checkmark$$
 6 + 9 + 2 =

$$\checkmark 1 + 8 + 7 =$$

$$\checkmark$$
 9 + 2 + 6 =

Funciones ejecutivas

1

SEMEJANZAS Y DIFERENCIAS

Nivel de dificultad: alto

Instrucciones: pídale que le diga qué tienen en común las siguientes parejas de palabras.

- ✓ Una jarra y una botella
- ✓ Una maleta y una mochila
- ✓ Un mantel y un hule
- ✓ Un clavo y un tornillo
- ✓ Un zapato y una bota
- ✓ Un caballo y un burro
- ✓ Una escopeta y una carabina
- ✓ Un periódico y una revista
- ✓ Un cuchillo y una tijera
- ✔ Una puerta y una ventana
- ✓ Un vals y un pasodoble
- ✔ Un triciclo y una bicicleta
- Un manzano y un cerezo
- ✓ Un avión y un helicóptero
- ✓ Una silla y un taburete
- ✓ Las manos y los pies
- ✓ Una tarjeta postal y una carta
- ✓ Una cuchara y un tenedor
- ✓ Una cerilla y un mechero
- ✓ Una camisa y una chaqueta
- ✓ Un billete y una moneda
- ✓ Una olla y una sartén
- ✓ Una estufa y un brasero
- ✓ Una sandía y un melón

2

SECUENCIAS DE ACCIÓN

Nivel de dificultad: bajo

Instrucciones: pídale que diga o escriba qué necesita:

- ✔ Para planchar una camisa Plancha/escoba
- ✓ Para abrir una puerta Martillo/llave
- ✔ Para pintar una pared Peine/brocha
- ✔ Para fregar los platos Estropajo/venda
- ✔ Para poner una inyección Anzuelo/jeringa
- ✔ Para encender un cigarrillo Mechero/perchero
- ✔ Para coser un botón Aguja/pincel
- ✔ Para curar una herida Celo/tirita
- ✔ Para enviar una carta Sello/calendario
- ✔ Para colgar un abrigo Percha/mecha
- ✔ Para descorchar una botella Pinza/sacacorchos
- ✓ Para barrer Escoba/canoa
- ✔ Para hacer el equipaje Maleta/goleta
- ✔ Para cambiar una rueda Disco/gato
- ✔ Para protegernos del frío Abrigo/bañador

3

SEMEJANZAS Y DIFERENCIAS

Nivel de dificultad: alto

Instrucciones: pregúntele qué tienen en común el siguiente grupo de palabras:

- ✓ Una guitarra, una flauta y una trompeta
- ✓ Un clavel, una rosa y un tulipán
- ✓ Una mariposa, una mosca y una abeja
- ✓ Una linterna, una lámpara y una vela

- ✓ Un río, un embalse y el mar

- ✓ Un abrigo, una chaqueta y una gabardina
- ✓ Una patata, una zanahoria y una cebolla

4

SEMEJANZAS Y DIFERENCIAS

Nivel de dificultad: alto

Instrucciones: pregúntele en qué se diferencian cada una de las siguientes parejas de palabras:

- ✓ El fútbol y la natación
- ✓ Un ventilador y un brasero
- ✓ Una sardina y una liebre
- ✓ Un carro y un camión
- ✓ Una avellana y una pera
- ✓ Una ventana y una puerta
- ✓ Un triángulo y un cuadrado
- ✓ Un coche y un barco
- ✓ Un cuchillo y un hacha
- ✓ Una farola y una vela
- ✓ Un establo y una casa
- ✓ Un jardinero y un granjero
- ✔ Un cuadro y una fotografía
- ✓ Un triciclo y una bicicleta
- ✓ Un burro y un león
- ✓ Un olivo y una amapola
- ✓ Una maleta y un armario
- ✓ Una sandía y una pelota
- ✓ Un avión y una golondrina
- ✓ Unas escaleras y un ascensor
- ✓ Una trompeta y un tambor

5

SEMEJANZAS Y DIFERENCIAS

Nivel de dificultad: medio

Instrucciones: léale los siguientes enunciados asegurándose de que la persona está atenta.

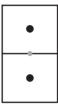
- ✓ ¿Qué es más grande: una furgoneta o un camión?
- ✓ ¿Qué animal tiene más patas: una araña o un zorro?
- ✓ ¿Qué es más frío: el mármol o la madera?
- ✓ ¿Qué es más larga: una lombriz o una serpiente?
- ✓ ¿Qué es más duro: un huevo o una nuez?
- ✓ ¿Qué es más caro: un coche o una casa?
- ✓ ¿Qué letra hay entre la r y la t?
- ✔ ¿Qué estación del año es la más fría?
- ✔ ¿Qué día de la semana hay entre el jueves y el sábado?
- √¿Cuál es el mes del año anterior a marzo?
- ✓ ¿Qué mes del año hay entre octubre y diciembre?
- ✓ ¿Qué días de la semana hay entre el martes y el viernes?
- ✓ ¿Qué estación del año hay antes del invierno?
- ✓ ¿En qué estación del año se encuentra el mes de noviembre?

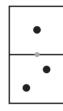
6

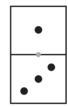
SERIES LÓGICAS


Nivel de dificultad: alto


Instrucciones: pídale que observe atentamente cada una de las siguientes series y complete el último elemento siguiendo una secuencia lógica.

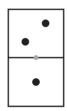









































12:05

12:10

12:15

-

SECUENCIAS DE ACCIÓN

Nivel de dificultad: bajo-medio

Instrucciones: pídale que imagine las siguientes situaciones:

✓ Vamos de vacaciones de verano a la playa, tache las prendas que no son adecuadas o están mal escogidas:

Bañador Falda Toalla Blusa

Bufanda Vestido Playeras Pasamontañas

Albornoz Abrigo Pareo Bronceador

✓ Vamos de vacaciones a la nieve, tache las prendas que no son adecuadas o están mal escogidas:

Botas Abanico Abrigo Calcetines de lana Jersey Guantes Leotardos Impermeable Gafas de sol Bañador Bufanda Protector labial

✓ En el neceser nos llevaremos:

Peine Brújula Colonia Pasta de dientes Champú Cepillo Jabón Espejo de mano Pantalón Medicamentos Pan Crema hidratante

Funciones ejecutivas

SERIES LÓGICAS

Nivel de dificultad: medio-alto

Instrucciones: pídale que ordene las siguientes palabras para que sigan una secuencia lógica.

/	Miércoles	lunes	sábado

✓ Febrero diciembre octubre

Febrero

✓ Mariposa gusano capullo

Gusano

✓ O U A

✓ Ciudad calle barrio

Calle

✔ Profesor alumno director

Alumno

✓ Madre nieta abuela

Nieta

9

SECUENCIAS DE ACCIÓN

Nivel de dificultad: alto

Instrucciones: pídale que lea atentamente las siguientes frases y que las ordene para que sigan una secuencia de acción.

Para desayunar:

- ✓ Untar la tostada con mantequilla
- ✓ Coger una tostada
- ✓ Comerse la tostada
- ✓ Untar la tostada con mermelada

Para telefonear:

- ✓ Descolgar el teléfono
- ✓ Buscar el número de teléfono
- ✓ Marcar el número de teléfono
- ✓ Hablar por teléfono

Para comprar:

- ✓ Pagar
- ✓ Elegir los productos
- ✓ Hacer cola
- ✓ Entrar en la tienda



10

SEMEJANZAS Y DIFERENCIAS

Nivel de dificultad: medio-alto

Instrucciones: pídale que lea atentamente las siguientes series de palabras y tache la que tenga menos relación con las demás.

✓ Jilguero	Canario	Gato	Periquito
, , , , , , , , , , , , , , , , , , , ,			

[✓] Avena Manguera Cebada Trigo

Nombre y apellidos: Fecha

Funciones ejecutivas

11

FUNCIONES EJECUTIVAS Y CÁLCULO

Nivel de dificultad: medio

Instrucciones: pídale que observe la lista de productos y sus precios. A continuación pídale que conteste a las siguientes preguntas:

1 caja de aspirinas	1 caja de alfileres	1 periódico
1,50 euros	1,40 euros	0,90 euros

1 pastilla de jabón	1 bolígrafo	1 barra de par
1,00 euros	0,75 euros	0,60 euros

√ ¿Cuál es el producto que compramos en la farmacia?
√ ¿Cuánto vale?
✓ ¿Qué producto de la lista es comestible?
✓ ¿Cuánto vale?
√ ¿Cuál es el producto más caro?
√ ¿Qué dos productos puede comprar en una papelería o quiosco?
√ ¿Dónde compraría los alfileres?
. Cuánto valan?

12

SERIES LÓGICAS

Nivel de dificultad: medio

Instrucciones: pídale que complete las siguientes series numéricas:

9

13

SEMEJANZAS Y DIFERENCIAS

Nivel de dificultad: medio

Instrucciones: léale los siguientes enunciados asegurándose de que la persona está atenta.

- ✓ ¿Qué es más rápido: un tren o un avión?
- ✔ ¿ Qué es más suave: la lija o el algodón?
- ✓ ¿Qué es más grande: un piñón o una nuez?
- ✓ ¿Qué es más ligero: el plomo o la paja?
- ✓ ¿Qué es más cómodo: un taburete o un sillón?
- ✓ ¿Qué es más hondo: un plato o una olla?
- ✓ ¿Qué es más antigua: una vela o una bombilla?
- ✓ ¿Qué es más cálido: el verano o el invierno?
- ✓ ¿Qué es más ácido: la naranja o el limón?
- ✓ ¿Qué está más lejos: Francia o China?
- ✓ ¿Qué es más pequeño: un grillo o una hormiga?
- ✓ ¿Qué es más dulce: la miel o la manzana?
- ✓ ¿Qué es más ancho: una autopista o un camino?
- ✓ ¿Qué es más ligera: una pluma o una rama?
- ✓ ¿Qué es más caro: un cinturón o un abrigo?

14

SECUENCIAS DE ACCIÓN

Nivel de dificultad: alto

Instrucciones: pídale que lea atentamente las siguientes frases y que las ordene para que sigan una secuencia de acción.

Para ducharnos:

- ✓ Aclararnos
- ✓ Enjabonarnos
- ✓ Secarnos
- ✔ Graduar la temperatura del agua

Para preparar una maleta:

- ✔ Poner la ropa dentro de la maleta
- ✔ Escoger la ropa que nos queremos llevar
- ✔ Abrir la maleta
- ✓ Cerrar la maleta

Para ir a un museo:

- ✔ Comprar la entrada
- ✓ Salir del museo
- ✓ Entrar en el museo
- ✓ Visitar el museo



15

SECUENCIAS DE ACCIÓN

Nivel de dificultad: bajo-medio

Instrucciones: pídale que imagine las siguientes situaciones:

✓ Vamos a una boda, tache las palabras que no estén relacionadas con este acontecimiento.

Invitados	Tarta	Gabardina	Puro
Regalo	Linterna	Convite	Alianzas
Misa	Furgoneta	Arroz	Ramo

✓ Estamos en la estación de tren esperando a un familiar, tache las palabras que no estén relacionadas con esta situación.

Maletas	Hiedra	Billete	Interventor
Vagón	Silbato	Taquilla	Paso de cebra
Banco	Neumático	Raíl	Pasajeros

✔ Están haciendo obras de rehabilitación del edificio, tache las palabras que no estén relacionadas con esta situación.

Ladrillo	Sombrilla	Pico	Capataz
Casco	Cemento	Pincel	Carretilla
Calendario	Andamio	Grúa	Mecánico

RECUERDE

Las instrucciones son para que las lea el cuidador, puede recordárselas tantas veces como sea preciso.

Los ejercicios deben ser realizados conjuntamente, sin ayuda si no la necesita y aumentando la asistencia en caso de que presente dificultades para su resolución.

Si es incapaz de responder adecuadamente debe ofrecerle ayudas para encontrar la respuesta o bien facilitarle la respuesta y pedirle que la repita.

Refuerce positivamente y aprecie sus esfuerzos y sus aciertos.

No es necesario completar todo el ejercicio; adáptese al ritmo individual para su realización, no hay prisa.

Intente escoger un momento del día en el que esté descansado/a y un entorno sosegado (sin ruidos y distractores) manteniendo una iluminación y temperatura adecuadas.

Para su ayuda

Memoria 1

Para la realización del ejercicio puede utilizar facilitadores semánticos (por ejemplo, la capital de Francia es aquella ciudad donde está la torre Eiffel) o fonémicos (primera sílaba de la respuesta es Pa...).

En el caso de dificultad puede hacerle escoger entre dos posibles respuestas (por ejemplo, el animal que rebuzna es ¿el burro o la cabra?).

Memoria 2

Puede utilizar este ejercicio como facilitador del recuerdo de acontecimientos históricos, personajes literarios, del cine y la música. No es necesario que conozca a todos los personajes.

Memoria 3

Debe escoger una fotografía en la que las caras sean lo bastante perceptibles.

Para llevar a cabo este ejercicio asegúrese de que recuerda a las personas que aparecen en la fotografía. En caso de que no reconozca alguna de ellas, no insista.

Puede usted facilitar o guiar la explicación o proporcionar un tema que usted sepa que él/ella conoce bien.

Puede escribir usted el acontecimiento que le describe en el caso de que presente dificultades importantes en la escritura.

Puede proponer este ejercicio a nivel oral.

Memoria 5

Puede recordar la consigna tantas veces como sea necesario.

En la segunda parte del ejercicio, puede recordar la palabra propuesta y indicarle que la deletree al revés.

Si presenta dificultades, deje que realice el ejercicio con la palabra delante o que las deletree del derecho.

Memoria 6

No lea ni rápida ni lentamente las palabras.

En caso de dificultad puede usted facilitar el recuerdo proporcionando la primera sílaba de la palabra o bien describiéndola (por ejemplo, la palabra que le falta era una fruta).

Para dificultar el ejercicio puede proponer que él/ella lea la frase y después intente recordarla.

Memoria 8

Puede ir guiando el recuerdo mediante preguntas y comentarios acerca del tema propuesto.

Si alguno de los temas propuestos lo desconoce o crea malestar o inquietud en él/ella, desvíe la conversación hacia otro tipo de temas.

Memoria 9

Proporcione solamente los objetos necesarios para la realización de cada tarea y retírelos después para no dificultar la ejecución de la siguiente orden.

Puede facilitar la respuesta proporcionando ayudas fonémicas (la primera sílaba) o semánticas (descripción del objeto escondido).

Para aumentar la dificultad del ejercicio puede demorar unos segundos la pregunta que incite al recuerdo.

En caso de dificultad puede ofrecer dos posibilidades de respuesta (por ejemplo, ¿qué celebraban, las bodas de plata o de oro?, ¿qué prepararán, carne o pescado?...).

Memoria 11

Asegúrese de que todo el material es perceptible para él/ella y no hay elementos distractores.

Como estrategias para facilitar el recuerdo puede volver a comentar las características de cada elemento.

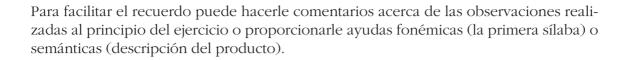
Para disminuir la dificultad del ejercicio puede proponerlo con un número menor de elementos.

Memoria 12

Asegúrese de que todo el material es perceptible para él/ella y no hay elementos distractores.

Como estrategias para facilitar el recuerdo puede volver a comentar las características de cada elemento así como las categorías establecidas.

Para disminuir la dificultad del ejercicio puede proponerlo con un número menor de elementos.



Memoria 14

Para facilitar el recuerdo puede hacerle comentarios acerca de las observaciones realizadas al principio del ejercicio o proporcionarle ayudas fonémicas (la primera sílaba) o semánticas (descripción de detalles sobre el personaje, profesión...).

Memoria 15

En caso de que tenga dificultad para reconocer alguno de los objetos, puede indicarle de qué objeto se trata.

Este ejercicio puede provocar sentimientos de angustia ya sea debido a la incapacidad para recordar algunos datos o bien por evocar recuerdos dolorosos. En caso de que esto ocurra, no reitere en el recuerdo y minimice la situación desviando la conversación hacia otros temas más agradables.

Para facilitar el ejercicio puede ayudarse de fotografías, realizarlo conjuntamente o implicar a otros miembros de la familia.

Debe tener presente que los acontecimientos recientes son más difíciles de recordar que los del pasado.

Memoria 17

Puede ayudarle a responder recordando comentarios que se hayan realizado al hablar del menú.

En caso de que responda bien a la primera pregunta de cada fila, no hace falta que le realice la segunda.

Para dificultar el ejercicio puede preguntar detalles sobre cada plato.

Memoria 18

Asegúrese de que todo el material es perceptible para la persona y no hay elementos distractores.

Comente con detalle cada alimento de uno en uno.

Como estrategias para facilitar el recuerdo puede volver a comentar las características de cada alimento así como las categorías establecidas (fruta o verdura). Puede ayudarle también recordando comentarios que se hayan realizado al hablar de los alimentos.

Asegúrese de que todo el material es perceptible para la persona y no hay elementos distractores.

Comente con detalle cada elemento de uno en uno.

Como estrategias para facilitar el recuerdo puede volver a comentar las características de cada uno.

Puede ayudarle también recordando los comentarios que se hayan realizado al hablar del material.

Memoria 20

Puede ayudarle empezando a cantar la canción o entonando la melodía.

Puede cantar solamente la parte de la canción que conozca.

Si no conoce la canción propóngale otras canciones que él/ella conozca.

Memoria 21

Para facilitar el recuerdo, puede usar ejemplos reales de personas que él/ella recuerden (por ejemplo, es enfermera como su sobrina).

Al realizar las preguntas utilice las mismas palabras que ha usado anteriormente para facilitar el recuerdo.

Asegúrese de que la persona no está en ninguna de las estancias de las que se está hablando, y si lo está, cambie de habitación al realizar la parte del ejercicio que corresponda.

Haga las preguntas una a una.

Puede decirle el nombre de diferentes objetos que acostumbran a encontrarse en las diferentes estancias del domicilio (por ejemplo, encima de la mesita del dormitorio puede haber un despertador, un portarretratos...).

Estas preguntas son orientativas, puede realizar más o menos preguntas en función del recuerdo o capacidad lingüística de él/ella.

Memoria 23

Asegúrese de que él/ella recuerda algo acerca de los diferentes temas propuestos; en caso contrario, cambie a otro tema.

Puede utilizar este ejercicio como facilitador del recuerdo de otros acontecimientos personales relacionados con la vida cotidiana.

Al proporcionar el tema puede facilitar o guiar la explicación.

Memoria 24

En caso de dificultad, dele a escoger entre las dos posibles respuestas.

Para completar el ejercicio pueden ayudarse de un calendario o almanaque para trabajar otras fechas que puedan ser significativas para él/ella (por ejemplo, el patrón de su pueblo o ciudad).

En caso de dificultad puede usted empezar a responder para facilitar que él/ella pueda continuar de forma automática (por ejemplo, lunes, martes...). Puede ayudarle pidiéndole que diga en voz alta los días, meses, estaciones del año y contándolos con él/ella.

Asegúrese de que él/ella sabe la respuesta; en caso contrario, ayúdele o realice otra pregunta.

Memoria 26

Lea cada palabra con voz clara y ritmo regular, ni demasiado rápido ni demasiado lento. Recuérdele cada vez que le vuelva a leer la lista que son las mismas palabras y que tendrá que decirle las que recuerda.

Memoria 27

Puede facilitar el recuerdo utilizando los mismos comentarios que han realizado al observar la fotografía (por ejemplo, se apellidaba como un escritor).

Para la realización del ejercicio puede utilizar facilitadores semánticos (por ejemplo, ¿recuerda qué día es San José?) o fonémicos (San José se celebra en el mes de mar...).

En el caso de dificultad puede hacerle escoger entre dos posibles respuestas (por ejemplo, el animal que maúlla es ¿el gato o el perro?).

Memoria 29

Puede ayudarle a responder recordando comentarios que se hayan realizado al hablar de la tabla de actividades.

Puede proponer este ejercicio con actividades que realice él/ella habitualmente.

En el caso de que utilice habitualmente una agenda, dietario o calendario, puede realizar el ejercicio con ellos.

Memoria 30

Para facilitar el recuerdo puede hacerle comentarios acerca de los objetos. Puede proporcionarle ayudas semánticas (por ejemplo, uno de los objetos es lo que utilizamos para abrir la puerta...) o fonémicas (la primera sílaba, lla...).

Acompáñele a cada lugar donde le pida que guarde los objetos.

En caso de dificultad para recordar dónde ha puesto los objetos puede hacerle escoger entre dos posibles lugares (por ejemplo, ¿hemos guardado las llaves en el bolsillo del abrigo o en el cajón de la cocina?).

Contar hasta treinta es un elemento distractor, puede utilizar cualquier otro como decir los meses del año, conversar brevemente acerca de algo... Para facilitar o dificultar el ejercicio puede disminuir o aumentar el tiempo del distractor.

Memoria 31

Para dificultar el ejercicio puede proponerlo tapando la parte de las respuestas.

Puede utilizar este ejercicio como facilitador del recuerdo de acontecimientos, lugares, personajes, geografía...

En caso de que no conozca alguna de las respuestas no insista.

Memoria 32

Haga las preguntas una a una. Estas preguntas son orientativas, puede realizar más o menos preguntas en función del recuerdo o capacidad lingüística de él/ella.

Puede ayudarle a recordar datos concretos de cada una de las preguntas con ayudas verbales (por ejemplo, recuerda que una vez fue de vacaciones a...) o con fotografías.

No hace falta que se refiera a un domicilio o salida actual.

Este ejercicio puede provocar sentimientos de angustia ya sea debido a la incapacidad para recordar algunos datos, o bien por evocar recuerdos dolorosos. En caso de que esto ocurra, no reitere en el recuerdo y minimice la situación desviando la conversación hacia otros temas más agradables.

Asegúrese de que conoce las tres figuras geométricas o recuérdelas con él/ella.

Indique una sola consigna cada vez.

Para completar el ejercicio puede pedirle que cuente cuántas figuras hay en total, cuántos triángulos... En caso de error, pídale que los vuelva a contar o bien cuéntelos con él/ella.

Para dificultar el ejercicio puede pedirle que señale el cuadrado más pequeño, el triángulo más grande...

Gnosias 2

Después de denominar cada juego deje tiempo suficiente para que pueda señalarlo.

Si no conoce alguno de los juegos, pase a la siguiente imagen.

En caso de dificultad puede utilizar facilitadores semánticos (la descripción de las características y/o normas...).

Gnosias 3

Puede facilitar la respuesta ofreciendo ayudas de carácter descriptivo o ayudándole mediante el razonamiento.

Asegúrese de que reconoce todos los objetos necesarios para este ejercicio.

Asegúrese de que todos los objetos son perfectamente visibles y evite cualquier otro elemento distractor.

Puede utilizar menos objetos de los indicados.

Gnosias 5

Asegúrese de que él/ella no ve el material.

En caso de déficit auditivos asegúrese de que puede realizar el ejercicio.

Si le molestan los ruidos fuertes, evítelos.

Gnosias 6

Proporcione solamente el material necesario para resolver cada pregunta.

Puede dejarle manipular el material tantas veces como precise y posteriormente puede mostrárselo.

Puede proporcionarle ayudas para facilitar la respuesta (por ejemplo: ¿son garbanzos o habas?).

En caso de que tenga dificultad para reconocer alguno de los animales puede indicarle de cuál se trata.

Gnosias 8

Dé las indicaciones de una en una.

Puede facilitar este ejercicio recordando el objetivo, mostrándole el punto de partida y de llegada, o, en caso necesario, realizar los primeros recorridos con él/ella.

Gnosias 9

Puede recordar la consigna tantas veces como sea necesario.

Asegúrese de que todos los lápices de color son perceptibles para él/ella y no hay elementos distractores.

Después de que haya realizado cada orden vuelva a mezclar los lápices.

Puede facilitar la tarea haciendo comparaciones con ejemplos reales que él/ella conozca (por ejemplo, verde como las hojas).

Puede facilitar la respuesta ofreciendo ayudas de carácter descriptivo.

En caso de dificultad puede razonar con él/ella la respuesta o darle a escoger entre dos posibles opciones.

Gnosias 11

Debe señalar en la imagen las partes del cuerpo que se le indican.

En caso de que tienda a señalar las partes de su propio cuerpo, pídale que también las señale en la imagen.

Gnosias 12

Asegúrese de que reconoce los objetos y es capaz de discriminar los distintos conceptos espaciales (arriba, abajo, derecha, izquierda).

En el caso de que la respuesta sea incompleta puede ayudarle mediante cuestiones que le ayuden a completarla (por ejemplo, ¿en la izquierda o en la derecha?).

Asegúrese de que él/ella consulta el recuadro durante el ejercicio.

Asegúrese de que consulta la imagen durante todo el ejercicio.

Pida que busque los elementos uno a uno.

En caso de que no encuentre alguno de los elementos puede utilizar facilitadores, como por ejemplo: busque cerca de..., busque a la derecha de...

Gnosias 14

Puede repetir la consigna tantas veces como sea necesario.

Recuérdele que sólo tiene que tener en las manos un objeto.

Puede dejarle manipular el material tantas veces como precise y posteriormente puede mostrárselo.

Al reconocer el objeto, pídale que lo saque de la bolsa y apártelo.

En caso de dificultad hágale preguntas como: ¿puede ser un botón?, ¿puede ser una llave?, ¿y un reloj?...

Gnosias 15

Puede repetir la consigna o ayudarle tantas veces como precise.

Asegúrese de que únicamente tiene delante los cuatro colores necesarios para realizar el ejercicio.

Asegúrese de que es capaz de discriminar los colores y los distintos conceptos espaciales (arriba, abajo, derecha, izquierda).

Asegúrese de que tiene clara la consigna (que ha de buscar todas las monedas de 1 euro). Puede consultar el modelo mientras está realizando el ejercicio.

Gnosias 17

Aunque la tendencia sea leer el texto, en este ejercicio sólo se pretende que marque todas las t.

Puede recordar la consigna tantas veces como sea necesario.

En caso de que él/ella pueda hacer comentarios acerca de la película, pueden aprovecharlos para hablar sobre el tema.

Para dificultar la tarea, puede pedirle que marque otras letras.

Gnosias 18

Asegúrese de que tiene claro cuál es el modelo y que lo consulta mientras realiza el ejercicio.

Puede ofrecer facilitadores para realizar la tarea indicándole (por ejemplo, buscamos el mediano, o ¿cuál es igual que éste?...).

Para facilitar la tarea puede recordarle las distintas formas geométricas.

Para completar el ejercicio puede pedirle que busque en el entorno en el que se encuentran otras cosas que tengan la misma forma.

Gnosias 20

Asegúrese de que es capaz de distinguir entre los distintos colores y números. Asegúrese de que entiende la consigna.

Gnosias 21

Asegúrese de que tiene claro cuál es el modelo y que lo consulta mientras realiza el ejercicio.

Puede ofrecer facilitadores para realizar la tarea indicándole (por ejemplo, buscamos el mediano, o ¿cuál es igual que éste?...).

Puede facilitarle la identificación de las formas mediante la denominación de algunos objetos como pelota, rueda, cuadro, puerta, abeto...

Puede ofrecer ayudas de carácter fonémico, la primera sílaba de la respuesta (es un tri...).

Praxias 1

Indique los números uno a uno o en fracciones de dos o tres cifras.

Puede pedir que marque otros números conocidos (el propio, familiares y otros teléfonos de interés para él/ella).

También puede realizar este ejercicio usando el teléfono de su casa.

Praxias 2

Puede realizar las acciones con él/ella en caso de que esta actividad le incomode.

Puede usted realizar la acción y pedirle que haga lo mismo que usted.

Praxias 3

Asegúrese de que comprende la orden.

Proporcione solamente el material necesario para la realización de cada orden y después apártelo.

En caso de dificultad para la realización puede ayudarle mediante mímica y descarte aquellas órdenes que no sepa realizar.

Praxias 4

Puede recordarle las distintas formas geométricas.

Puede facilitarle la identificación de las formas mediante la denominación de algunos objetos como redonda, rueda, pelota, cuadro, puerta, cono, abeto...

Dé las indicaciones de una en una.

Praxias 5

Puede facilitar la tarea haciendo comentarios e indicaciones acerca de la colocación de los elementos, así como del uso de cada uno de ellos.

Praxias 6

Puede facilitar la tarea recordándole la forma o las características de cada elemento.

Puede mostrarle el objeto real o la imagen de lo que ha de dibujar.

Praxias 7

Puede recordar la consigna tantas veces como precise.

En caso de que sea necesario, recuérdele que debe copiar el dibujo en el recuadro de al lado.

Praxias 8

Asegúrese de que comprende la orden.

Para facilitar la tarea proporcione el material para resolver cada acción individualmente y después apártelo.

En caso de dificultad para la realización puede ayudarle mediante mímica.

Praxias

Puede recordar la consigna tantas veces como precise.

En caso de que sea necesario, recuérdele que debe copiar el dibujo en el recuadro de al lado.

Debe acompañar a la persona mientras realiza el ejercicio.

Puede repetir la consigna tantas veces como requiera.

En caso de déficit auditivos asegúrese de que la persona ha oído la orden.

Lenguaje 2

Puede repetir la consigna tantas veces como requiera.

En caso de déficit auditivos asegúrese de que la persona ha oído la orden.

Lenguaje 3

Recuerde, en caso necesario, que buscamos el concepto opuesto o la palabra contraria a...

Puede ofrecer una ayuda fonémica, es decir, la primera sílaba de la respuesta.

Al realizar el ejercicio trabaje una sola categoría cada vez.

En caso de dificultad utilice ayudas verbales, descriptivas, mímicas, visuales...

Puede aumentar o reducir el número de palabras.

Lenguaje

Al realizar el ejercicio trabaje una sola categoría cada vez.

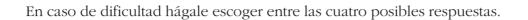
En caso de dificultad utilice ayudas verbales, descriptivas, mímicas, visuales...

Puede aumentar o reducir el número de palabras.

Lenguaje 6

Para facilitar la respuesta utilice ejemplos concretos conocidos por él/ella.

Puede usar facilitadores de carácter fonémico (primera sílaba de la respuesta).



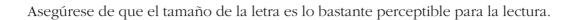
Lenguaje

Asegúrese de que el tamaño de la letra es lo bastante perceptible para la lectura. En caso de que sea impracticable la lectura, puede usted leer la palabra y pedirle que la repita.

Lenguaje

Asegúrese de que el tamaño de la letra es lo bastante perceptible para la lectura.

En caso de que sea impracticable la lectura, puede usted leer la frase y pedirle que la repita.



Lenguaje 11

Para facilitar la respuesta puede pedirle que explique cada una de las palabras posibles y piense si tienen relación con la primera.

No es necesario que conozca el significado de todas las palabras.

Lenguaje 12

Para facilitar la respuesta puede pedirle que explique cada una de las palabras posibles y piense si tienen relación con la primera.

Para facilitar la tarea puede usted razonar la respuesta con él/ella.

Este ejercicio precisa de un nivel de atención alto; en caso de dificultad, deje el ejercicio.

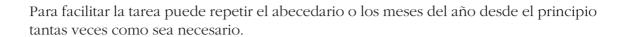
Lenguaje 14

Puede mostrarle los objetos citados para facilitar el ejercicio.

Puede escribir usted la respuesta en el caso de que presente dificultades importantes en la escritura, o pueden realizar el ejercicio de forma oral.

Lenguaje 15

Puede facilitar la respuesta con preguntas como ésta: "¿De qué puede ser el caramelo: de fresa o de patatas?".



Lenguaje 17

Puede facilitar la tarea leyendo usted con entonación la primera parte del refrán.

Lenguaje 18

Al realizar el ejercicio trabaje una sola categoría cada vez.

En caso de dificultad utilice ayudas verbales, descriptivas, mímicas, visuales...

Puede recordar las consignas tantas veces como sea necesario.

Para facilitar el ejercicio puede reducir el número de palabras.

Al realizar el ejercicio trabaje una sola línea cada vez.

En caso de dificultad léale las palabras una a una y pregúntele si es igual a la palabra en negrita.

Lenguaje 20

Puede ofrecer una ayuda fonémica; es decir, la primera sílaba de la respuesta.

Lenguaje 21

Puede facilitar la respuesta descartando diferentes opciones mediante el razonamiento.

Puede repetir la consigna tantas veces como sea necesario.

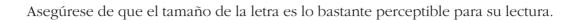
Puede ofrecer diferentes opciones para facilitar la respuesta.

Lenguaje 23

Puede facilitar la descripción mediante preguntas o comentarios acerca de la imagen.

Lenguaje 24

Puede facilitar la descripción mediante preguntas o comentarios acerca de la imagen.



Lenguaje 26

Asegúrese de que el tamaño de la letra es lo bastante perceptible para su lectura. Para contestar las preguntas puede ir releyendo el texto.

Lenguaje 27

Puede usted facilitar el ejercicio recordándole dónde se escribe la dirección y dónde se escribe el texto.

En caso de que la escritura sea impracticable, puede pedirle que le dicte el texto de la postal y escribir usted en la tarjeta.

Puede proporcionarle el tema: felicitación, invitación, vacaciones...



Lenguaje 29

Puede repetir la consigna tantas veces como requiera.

Proponga cada orden de una en una y de forma independiente.

En caso de déficit auditivos asegúrese de que la persona ha oído la orden.

Lenguaje 30

Hágale escoger entre las cuatro posibles respuestas.

Puede usted facilitar la tarea razonando con él/ella.

Este ejercicio precisa de un nivel de atención alto; en caso de dificultad, deje el ejercicio.

Lenguaje 32

Puede facilitar la respuesta descartando diferentes opciones mediante el razonamiento.

Lenguaje 33

Puede repetir la consigna tantas veces como sea necesario.

Puede ofrecer diferentes opciones para facilitar la respuesta o bien diga una palabra que empiece por... (por ejemplo, ga...).

Al realizar el ejercicio trabaje una sola categoría cada vez.

En caso de dificultad utilice ayudas verbales, descriptivas, mímicas, visuales...

Para facilitar o dificultar el ejercicio puede reducir o aumentar el número de palabras.

Lenguaje 35

Al realizar el ejercicio trabaje una sola categoría cada vez.

En caso de dificultad utilice ayudas verbales, descriptivas, mímicas, visuales...

Para facilitar o dificultar el ejercicio puede reducir o aumentar el número de palabras.

Lenguaje 36

Puede ofrecer ayudas fonémicas (la primera o primeras sílabas de la palabra) o semánticas (descripciones...).

Puede utilizar ejemplos reales para facilitar la respuesta (por ejemplo, cuando estamos cocinando el pollo con salsa lo estamos gui...).

Puede ayudarle haciéndole escoger entre dos posibles respuestas.

Puede ofrecer una ayuda fonémica, es decir, la primera sílaba de la respuesta, o semántica (por ejemplo, también podemos encontrar...).

Puede ayudarle mediante preguntas que faciliten el razonamiento.

Lenguaje 38

Al realizar el ejercicio trabaje una sola categoría cada vez.

En caso de dificultad utilice ayudas verbales, descriptivas, mímicas, visuales...

Puede aumentar o reducir el número de palabras.

Lenguaje 39

Al realizar el ejercicio trabaje una sola categoría cada vez.

En caso de dificultad utilice ayudas verbales, descriptivas, mímicas, visuales...

Puede aumentar o reducir el número de palabras.

Puede mostrarle los objetos citados para facilitar el ejercicio.

Puede escribir usted la respuesta en el caso de que presente dificultades importantes en la escritura, o pueden realizar el ejercicio de forma oral.

41 Lenguaje

Puede facilitar la respuesta descartando diferentes opciones mediante el razonamiento.

Puede ayudarse de los dedos o cualquier otro facilitador (objetos o fichas) para resolver las sumas.

En caso de dificultad para reconocer las operaciones escritas, proponga el ejercicio como cálculo mental.

Puede completar el ejercicio proponiéndole otras operaciones.

Cálculo 2

Puede proponer este ejercicio tanto a nivel verbal como escrito.

Para facilitar la respuesta puede ayudarse apuntando los números.

Puede ayudarle haciéndole escoger entre dos posibles respuestas.

Cálculo 3

Puede facilitar la resolución del ejercicio haciéndole escoger entre dos posibles respuestas preguntándole: ¿Cuál es más grande: el 6 o el 2?

En las series que tienen tres cifras, puede indicarle usted la primera cifra y hacerle escoger después entre las dos siguientes (por ejemplo, en la serie 13/19/12, usted pondría el 12 y le preguntaría: ¿Cuál es menor: el 13 o el 19?).

Puede repetir la consigna tantas veces como requiera.

Excepto en la primera y segunda consigna, proporcione solamente el palo de la baraja con el que va a trabajar cada orden, retirándolo una vez realizada cada orden.

Asegúrese de que conoce la diferencia entre números pares e impares.

Cálculo 5

Puede recordar la consigna tantas veces como sea preciso.

Puede facilitar la resolución del ejercicio recordándole la cantidad que debe sumar o restar en cada caso.

Es posible que presente mayor dificultad en las restas y que, por lo tanto, precise más ayuda.

Cálculo 6

Asegúrese de que la cifra sea lo bastante perceptible para su lectura.

Para facilitar el ejercicio puede dictarle las cifras para que él/ella las escriba.

Puede proponer este ejercicio por escrito.

Puede repetirle cada operación tantas veces como sea necesario.

Asegúrese de que la persona le está atendiendo.

Si lo cree necesario, puede pedirle que se fije en el signo (suma, resta, multiplicación o división) de la operación que le está proponiendo.

Puede apuntar usted el resultado de cada operación.

Cálculo 8

Puede repetir las instrucciones tantas veces como sea necesario.

Dé una sola instrucción cada vez, ayudándole en caso de que lo crea necesario con las indicaciones pertinentes.

Cálculo 9

Comente con él/ella cada uno de los alimentos de la lista y sus precios.

Puede consultar la tabla de precios tantas veces como sea preciso.

En caso de dificultad puede indicarle qué operación aritmética tiene que realizar (por ejemplo, sume el precio de la leche y los plátanos) o realizarla con él/ella.

Para facilitar el ejercicio muéstrele cuáles son las diferencias entre las dos monedas (por ejemplo, tamaño, valor, color...).

En caso de que sea necesario puede recordar, indicar o señalar cuál es el valor de la moneda.

En la segunda parte del ejercicio puede recordarle que debe sumar el valor de las monedas que ha separado en cada caso.

Cálculo 11

Asegúrese de que todos los lápices son perceptibles para él/ella y no hay elementos distractores.

Puede repetir la consigna tantas veces como sea necesario.

Después de que haya realizado cada orden vuelva a juntar los lápices.

Puede realizar este ejercicio utilizando cualquier otro elemento (por ejemplo, pinzas, piezas de plástico, habas secas... asegurándose de que hay 24).

Cálculo 12

Asegúrese de que entiende el enunciado.

Puede indicarle qué tipo de operación ha de hacer (suma, resta...).

Puede realizar las operaciones necesarias para resolver el problema en esta misma hoja.

Puede recordar la consigna tantas veces como sea necesario.

Asegúrese de que sabe cuáles son los números pares. En el caso de que no los conozca, explíquele la diferencia entre los números que son pares y los que son impares.

Puede facilitar la tarea preguntándole los números de uno en uno (por ejemplo, ¿el número uno es par o impar?).

Una vez terminada la tarea, para completar el ejercicio puede pedirle que lea los números impares.

Cálculo 14

Asegúrese de que entiende el enunciado.

Puede indicarle qué tipo de operación ha de hacer (suma, resta...).

Puede realizar las operaciones necesarias para resolver el problema en esta misma hoja.

Cálculo 15

Comente con él/ella cada una de las prendas de la lista y sus precios.

Puede consultar la tabla de precios tantas veces como sea preciso.

En caso de dificultad puede indicarle qué operación aritmética tiene que realizar (por ejemplo, sume el precio de la camisa y el jersey) o realizarla con él/ella.

Puede ayudarse de los dedos o cualquier otro facilitador (objetos o fichas) para resolver las sumas

En caso de dificultad para reconocer las operaciones escritas, proponga el ejercicio como cálculo mental.

Puede completar el ejercicio proponiéndole otras operaciones.

Funciones ejecutivas

1

Puede proponer este ejercicio de forma escrita, pidiéndole que escriba la respuesta al lado de cada pareja de palabras.

Puede facilitar la respuesta diciendo: usamos los dos para, o son...

Por ejemplo, un cuchillo y una tijera los usamos o sirven para...

Puede ayudarle a encontrar la respuesta razonando con él/ella.

Puede ofrecer una ayuda fonémica; es decir, la primera o primeras sílabas de la respuesta.

Funciones ejecutivas

2

Para dificultar la tarea puede tapar la columna de la derecha y pedirle que diga qué utensilio o elemento necesitamos para... (por ejemplo, hacer la maleta). No hay una única respuesta correcta, puede dar una respuesta que no esté en la columna de la derecha pero sea válida.

Puede facilitar el ejercicio haciéndole escoger entre las dos posibles respuestas.

Puede facilitar la respuesta diciendo: usamos los tres para, o son...

Por ejemplo, un sofá, una silla y un taburete los usamos para...

Puede ayudarle a encontrar la respuesta razonando con él/ella.

Puede ofrecer una ayuda fonémica; es decir, la primera o primeras sílabas de la respuesta.

Funciones ejecutivas

4

Puede repetir la consigna tantas veces como sea necesario.

Recuérdele que estamos buscando la diferencia entre los dos conceptos y no su similitud o qué tienen en común. Puede facilitar la tarea ayudándole en el razonamiento.

Puede proponer este ejercicio de forma escrita, pidiéndole que escriba la respuesta al lado de cada pareja de palabras.

Puede completar el ejercicio pidiéndole que le diga más diferencias entre los dos conceptos, por ejemplo la maleta sirve para llevar la ropa cuando nos vamos de viaje, y el armario sirve para guardar la ropa en casa. Además se diferencian en su tamaño, en el material del que están hechos...

Funciones ejecutivas

5

Puede ayudarle haciéndole escoger entre dos posibles respuestas.

Para facilitar la tarea puede repetir los días de la semana, meses o estaciones del año desde el principio tantas veces como sea necesario.

Funciones ejecutivas

6

Recuerde la consigna tantas veces como sea necesario.

Puede facilitarle la respuesta explicándole cuál es la secuencia que sigue cada una de las series y razonando la respuesta con él/ella.

Funciones ejecutivas

7

Puede facilitar la respuesta descartando diferentes opciones mediante el razonamiento (por ejemplo, en el neceser, ¿normalmente llevamos una brújula?).

Puede recordar la consigna tantas veces como necesite (por ejemplo, buscamos lo que es adecuado para ir a la playa).

Puede completar este ejercicio pidiéndole que le diga qué otros objetos, prendas, utensilios... utiliza cuando va a la playa, o a la nieve...

Funciones ejecutivas

8

Puede facilitarle la tarea haciéndole escoger entre dos posibles respuestas.

Puede facilitarle la respuesta explicándole cuál es la secuencia que sigue cada una de las series (por ejemplo: de estos tres meses del año [febrero, diciembre y octubre], ¿cuál es el primero?, ¿y después?).

Funciones ejecutivas

9

Puede facilitar la respuesta descartando diferentes opciones mediante preguntas o razonamiento (por ejemplo, ¿qué se hace primero?, ¿qué se unta antes: la mermelada o la mantequilla?...).

Puede numerar las frases según su orden de secuencia lógico (por ejemplo, coger una tostada 1, untar la tostada con mantequilla 2...).

Funciones ejecutivas

10

Para facilitar el ejercicio puede leerle usted las cuatro opciones de cada serie.

Para facilitar la visualización de cada serie, tape las series restantes con un papel de forma que sólo vea aquella con la que está trabajando.

Puede facilitar la respuesta descartando diferentes opciones mediante preguntas o razonamiento (por ejemplo: el jilguero es un pájaro, ¿verdad?, ¿el gato es también un pájaro?, ¿y el canario?...).

Funciones ejecutivas

11

Comente con él/ella las características de cada uno de los productos de la lista (por ejemplo, dónde se compran, para qué sirven, cuánto valen...).

Puede consultar la tabla de precios tantas veces como sea preciso.

En caso de dificultad puede razonar con él/ella la respuesta o darle a escoger entre dos posibles opciones.

Para facilitar la visualización de cada serie, tape las series restantes con un papel de forma que sólo vea aquella con la que está trabajando.

Puede recordar la consigna tantas veces como sea preciso.

Puede facilitar la resolución del ejercicio recordándole la cantidad que debe sumar o restar en cada caso.

Funciones ejecutivas

13

Asegúrese de que conoce cada uno de los adjetivos que se le piden (rápido, dulce...) y en caso necesario explíqueselos con ejemplos.

Puede facilitar la respuesta mediante preguntas o razonamiento (por ejemplo, ¿cómo llegaríamos antes: con tren o con avión?).

Funciones ejecutivas

14

Puede facilitar la respuesta descartando diferentes opciones mediante preguntas o razonamiento (por ejemplo: cuando nos duchamos, ¿qué hacemos primero: enjabonarnos o secarnos?).

Puede numerar las frases según su orden de secuencia lógico (por ejemplo, graduar la temperatura del agua 1, enjabonarnos 2...).

Puede facilitar la respuesta descartando diferentes opciones mediante el razonamiento (por ejemplo, ¿solemos llevar gabardina para ir a una boda?)

Puede recordar la consigna tantas veces como necesite (por ejemplo, buscamos palabras u objetos que no son apropiados o que usualmente no se relacionan con una boda).

Puede completar este ejercicio pidiéndole que le diga qué otros objetos, prendas, utensilios, palabras... podrían estar relacionados con cada una de las situaciones descritas (en una boda, en una estación de trenes, en una obra).